

Aplikacija za vođenje evidencija državnog arhiva

Legović, Sebastijan

Master's thesis / Diplomski rad

2017

Degree Grantor / Ustanova koja je dodijelila akademski / stručni stupanj: **University of Pula / Sveučilište Jurja Dobrile u Puli**

Permanent link / Trajna poveznica: <https://um.nsk.hr/um:nbn:hr:137:056270>

Rights / Prava: [In copyright](#) / [Zaštićeno autorskim pravom.](#)

Download date / Datum preuzimanja: **2024-05-11**



Repository / Repozitorij:

[Digital Repository Juraj Dobrila University of Pula](#)



Sveučilište Jurja Dobrile u Puli
Odjel za informacijsko-komunikacijske tehnologije

SEBASTIJAN LEGOVIĆ

**APLIKACIJA ZA VOĐENJE EVIDENCIJA
DRŽAVNOG ARHIVA**

Diplomski rad

Pula, 2017. godine

Sveučilište Jurja Dobrile u Puli
Odjel za informacijsko-komunikacijske tehnologije

SEBASTIJAN LEGOVIĆ

**APLIKACIJA ZA VOĐENJE EVIDENCIJA
DRŽAVNOG ARHIVA**

Diplomski rad

JMBAG: 2424013843, izvanredni student

Studijski smjer: Diplomski studij informatike

Predmet: Izrada informatičkih projekata

Znanstveno područje: Društvene znanosti

Znanstveno polje: Informacijske i komunikacijske znanosti

Znanstvena grana: Informacijski sustavi i informatologija

Mentor: Doc. dr. sc. Siniša Sovilj

Sumentor: Nikola Tanković, dipl. ing. rač., asistent

Pula, 18. svibnja 2017. godine



IZJAVA O AKADEMSKOJ ČESTITOSTI

Ja, dolje potpisani Sebastijan Legović, kandidat za magistra informatike ovime izjavljujem da je ovaj diplomski rad rezultat isključivo mogega vlastitog rada, da se temelji na mojim istraživanjima te da se oslanja na objavljenu literaturu kao što to pokazuju korištene bilješke i bibliografija. Izjavljujem da niti jedan dio Diplomskog rada nije napisan na nedozvoljen način, odnosno da je prepisan iz bilo kojega necitiranog rada, te da ikoji dio rada krši bilo čija autorska prava. Izjavljujem, također, da nijedan dio rada nije iskorišten za koji drugi rad pri bilo kojoj drugoj visokoškolskoj, znanstvenoj ili radnoj ustanovi.

Student

Sebastijan Legović

U Puli, 18. svibnja 2017. godine



IZJAVA

o korištenju autorskog djela

Ja, Sebastijan Legović, dajem odobrenje Sveučilištu Jurja Dobrile u Puli, kao nositelju prava iskorištavanja, da moj diplomski rad pod nazivom „Aplikacija za vođenje evidencija državnog arhiva“ koristi na način da gore navedeno autorsko djelo, kao cjeloviti tekst trajno objavi u javnoj internetskoj bazi Sveučilišne knjižnice Sveučilišta Jurja Dobrile u Puli te kopira u javnu internetsku bazu završnih radova Nacionalne i sveučilišne knjižnice (stavljanje na raspolaganje javnosti), sve u skladu s Zakonom o autorskom pravu i drugim srodnim pravima i dobrom akademskom praksom, a radi promicanja otvorenoga, slobodnoga pristupa znanstvenim informacijama.

Za korištenje autorskog djela na gore navedeni način ne potražujem naknadu.

U Puli, 18. svibnja 2017. godine

Potpis

Sebastijan Legović

Pula, 9. ožujka 2017.

DIPLOMSKI ZADATAK

Pristupnik: **Sebastijan Legović (2424013843)**

Studij: Sveučilišni diplomski studij Informatike

Naslov **Aplikacija za vođenje evidencija državnog arhiva**

(hrv.):

Naslov Application for registers of State Archives

(eng.):

Opis
zadatka: Zadatak je izraditi web aplikaciju za vođenje evidencija u državnim arhivima. Potrebno je izraditi aplikaciju u kojoj će djelatnici arhiva moći voditi sve evidencije propisane Pravilnikom o evidencijama u arhivima (NN NN 90/02, NN 106/07). Web aplikacija se treba temeljiti na otvorenim i besplatnim tehnologijama (PHP, MySQL) te pri izradi iste treba koristiti neki od modernih PHP razvojnih okvira.

Proučiti slične aplikacije iz susjednih zemalja i RH, napraviti analizu i anketu prema državnim arhivima u RH. Na temelju dobivenih podataka napraviti statistiku i opis za poslovni sustav. Opisati korisničke scenarije, funkcionalnosti, izraditi potrebne dijagrame (klasne, use case, use sequence), opisati implementaciju te na kraju izraditi korisničke upute.

Zadatak uručen pristupniku: 1. ožujka 2017.

Rok za predaju rada: 1. rujna 2017.

Mentor:

Siniša Sovilj

doc.dr.sc. Siniša Sovilj

Sadržaj

UVOD	3
1. OPIS I ANALIZA SUSTAVA.....	5
1.1. Državni arhivi u Republici Hrvatskoj	5
1.2. Postojeće stanje	10
1.2.1. Vođenje evidencija u državnim arhivima	10
1.2.2. Postojeće aplikacije	30
1.3. Motivacija za izradu aplikacije	35
2. FUNKCIONALNOSTI	38
2.1. Korisnički scenariji	38
2.1.1. Preuzimanje ili depozit arhivskoga gradiva	39
2.1.2. Trajna pohrana arhivskoga gradiva u arhivu	41
2.1.3. Zaštitno snimanje arhivskoga gradiva	43
2.1.4. Snimanje i pohrana dopunskih preslika arhivskoga gradiva	43
2.1.5. Restauriranje i konzerviranje arhivskoga gradiva	44
2.1.6. Popisivanje stvaratelja i imatelja arhivskoga gradiva.....	45
2.1.7. Korištenje arhivskoga gradiva	47
2.2. Funkcionalnosti aplikacije po korisnicima	53
2.2.1. Administrator	53
2.2.2. Korisnik.....	53
2.3. Prototip sučelja	54
2.4. Klasni dijagram	56
3. IMPLEMENTACIJA.....	57
3.1. Izrada baze podataka	58
3.2. Izrada web aplikacije	60
3.3. Vizualni dizajn web aplikacije	62
4. KORISNIČKE UPUTE.....	63
4.1. Prijava.....	63
4.2. Unos	65
4.3. Izmjena/ažuriranje	66
4.4. Brisanje.....	67
4.5. Pregled i ispis	68

4.6. Pretraživanje.....	69
4.7. Grafički prikaz.....	70
ZAKLJUČAK	71
LITERATURA.....	72
POPIS TABLICA.....	77
POPIS SLIKA.....	78
SAŽETAK	80

UVOD

Arhivsko gradivo spada u kulturna dobra Republike Hrvatske. Kao kulturno dobro, a zbog svoje iznimne važnosti, arhivsko se gradivo pohranjuje i trajno čuva pod točno određenim uvjetima u za to određenim ustanovama. Takve ustanove osniva Republika Hrvatska i nazivaju se državni arhivi. Svi državni arhivi na području Republike Hrvatske su javne ustanove te obavljaju arhivsku službu u skladu sa *Zakonom o arhivskom gradivu i arhivima* (NN 105/97, 64/00, 65/09, 46/17) i *Zakonom o javnim ustanovama* (NN 76/93, 29/97, 47/99, 35/08). Državni arhivi skrbe za javno arhivsko gradivo, ali i za gradivo koje se čuva izvan mreže državnih arhiva. Zakonski propisi koji su danas na snazi obvezuju svaki državni arhiv da uspostavi i vodi propisane evidencije kako bi se kompetentno obavljale sve redovne djelatnosti, a sve u svrhu trajne zaštite i dostupnosti arhivskoga gradiva. Evidencije su različiti popisi koji se mogu voditi u konvencionalnom ili nekonvencionalnom obliku, a u njima se evidentiraju svi stručni poslovi državnog arhiva te sadrže sve relevantne podatke vezane uz svaki segment skrbi o arhivskom gradivu, od njegova nastanka, preuzimanja u državni arhiv, pohrane u spremištima, sređivanja i obrade, zaštitnog snimanja i restauriranja, te korištenja u čitaonici.

Zbog različitih metoda prikupljanja i evidentiranja podataka o arhivskom gradivu, nužno je omogućiti jedinstven i centraliziran način evidentiranja u državnom arhivu. Ovaj se rad bavi razvojem i izradom aplikacije kojom bi se riješili problemi načina na koji se trenutno vode evidencije u državnom arhivu. Razvijena aplikacija namijenjena je državnom arhivu, a omogućava ujednačeno i centralizirano vođenje svih evidencija u skladu s zakonskim propisima.

Rad se sastoji od šest dijela, uvoda, četiri glavna poglavlja i zaključka. Prvo poglavlje rada sadrži opis i analizu sustava. Opisan je pojam i uloga državnih arhiva i razvoj arhivske službe, te osnovne djelatnosti državnih arhiva. Zatim su prikazani podaci prikupljeni provedenim istraživanjem o načinu vođenja evidencija u državnim arhivima, te informacijski sustavi i web aplikacije u Republici Hrvatskoj i susjednim zemljama koji su razvijeni za potrebe državnih arhiva. Na kraju poglavlja je opisana motivacija i razlozi zbog kojih je potrebna izrada aplikacije za vođenje evidencija, a

koji su bili potaknuti analizom rezultata istraživanja. Drugo poglavlje sadrži opis funkcionalnosti. Opisani su korisnički scenariji, odnosno svi procesi i metode pribavljanja podataka za evidencije koje se vode u državnom arhivu, izrađen je dijagram slučajeva korištenja cijelog sustava, te sekvencijski dijagram za svaki pojedini korisnički scenarij. Nakon toga su opisane funkcionalnosti aplikacije po korisnicima, dan je grafički prikaz prototipa sučelja aplikacije, te na kraju klasni dijagram aplikacije. Pored teorijskog dijela u prvom i drugom poglavlju, u trećem poglavlju je opisan i razrađen praktični dio razvoja aplikacije. Opisana je izrada baze podataka, te izrada i vizualni dizajn same aplikacije. Također su opisana i razvojna okruženja i sve korištene tehnologije pri izradi aplikacije. Četvrto poglavlje sadrži korisničke upute za rad u aplikaciji, detaljno je opisan scenarij korištenja aplikacije i sve akcije koje korisnici mogu izvršiti korištenjem aplikacije.

1. OPIS I ANALIZA SUSTAVA

1.1. Državni arhivi u Republici Hrvatskoj

Važnost očuvanja arhivske baštine i njezinog značaja za državu i pojedince, kao i državnih arhiva¹ u kojima se čuva arhivsko gradivo² najbolje opisuje citat prof. dr. sc. Josipa Kolanovića, bivšeg ravnatelja Hrvatskog državnog arhiva (2002:12): „Prva, a često i temeljna asocijacija na spomen riječi „arhiv“, vezuje se uz „arhivsko gradivo“ kao „kulturno dobro“, „kulturnu baštinu“ ili kao unikatnu „memoriju“, vrelo bez kojega nije moguće upoznati prošlost niti u punini spoznati identitet nekoga naroda. Uz takve asocijacije uvijek ostaje trajno prisutna svijest o „arhivskomu gradivu“ kao dokaznom sredstvu kojim se štite prava države i prava pojedinaca“.

O sadašnjoj arhivskoj baštini Republike Hrvatske skrbi arhivska služba. Međutim, arhivi, kao i svijest o potrebi očuvanja arhivskoga gradiva počeli su se razvijati znatno ranije (prema Čepulić et al. (2006:17) u Dalmaciji i Istri već od XII. i XIII. stoljeća). Tada se arhivsko gradivo čuvalo kod stvaratelja kojima je primarna svrha bila korištenje gradiva za njihove potrebe³. Do razvoja današnjih modernih arhiva kao ustanova koje bi bile specijalizirane za sve poslove vezane uz arhivsko gradivo, dolazi tek u XIX. stoljeću. Arhivska služba na području Republike Hrvatske počela se razvijati uspostavom mreže javnih državnih arhiva do koje dolazi nakon Drugog svjetskog rata (prema Stulli (1997:352) tek 60-tih godina XX. stoljeća je upotpunjena). Od 60-tih godina pa do danas dolazi u više navrata do promjena u ustroju arhivske službe, a prema Ćosić i Lemić (2006:13) njen današnji ustroj je slijedeći: za rad službe nadležno je Ministarstvo kulture, odnosno Uprava za arhivsku djelatnost i arheološku baštinu pri kojoj djeluje Odjel za arhivsku djelatnost. Hrvatsko arhivsko vijeće je savjetodavno tijelo ministra kulture, a mreža državnih arhiva sastoji od Hrvatskog državnog arhiva (kao matične ustanove) i osamnaest područnih državnih arhiva.

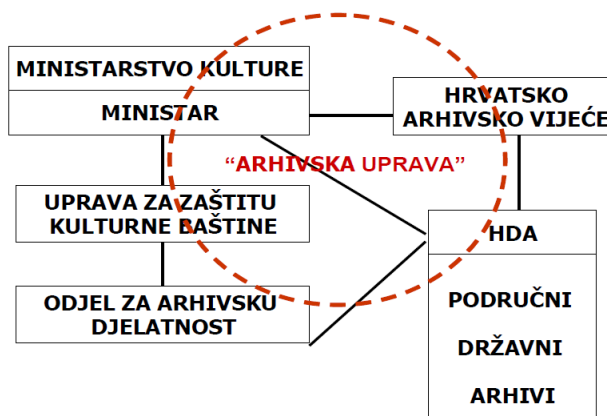
¹ Ustanova za čuvanje, zaštitu, obradu i korištenje arhivskoga gradiva, a može biti javna i privatna.

² Zapisi ili dokumenti koji su nastali djelovanjem pravnih ili fizičkih osoba u obavljanju njihove djelatnosti, a od trajnog su značaja za kulturu, povijest i druge znanosti, odnosno kojima je po određenim kriterijima vrednovanja dodijeljen takav status.

³ Stvaratelj arhivskoga gradiva može biti pravna osoba, obitelj ili pojedinac čijim je djelovanjem gradivo nastalo, prikupljeno i/ili čuvano u obavljanju njihove djelatnosti.

Slika 1. Shematski prikaz ustroja arhivske službe u Republici Hrvatskoj

USTROJ ARHIVSKE SLUŽBE



Izvor: ĆOSIĆ, S., LEMIĆ, V. (2006.) Problemi arhivske službe u Hrvatskoj. Arhivski vjesnik, Vol.49
No.1 Prosinac 2006., str. 13

Područna nadležnost državnih arhiva u Republici Hrvatskoj najčešće je usustavljena prema regionalnom načelu koja se kroz povijest do danas neznatno mijenjala. Ćepulić et al. (2006:20) navode da se zbog „neujednačenog razvoja i administrativnih promjena koje su uslijedile nakon osamostaljenja Republike Hrvatske, područja djelovanja regionalnih arhiva ne podudaraju u potpunosti s postojećom teritorijalnom podjelom na županije“. Danas u Republici Hrvatskoj djeluju sljedeći državni arhivi:

- Hrvatski državni arhiv,
- Državni arhiv u Bjelovaru,
- Državni arhiv u Dubrovniku,
- Državni arhiv u Gospiću,
- Državni arhiv u Križevcima,
- Državni arhiv u Karlovcu,
- Državni arhiv za Međimurje,
- Državni arhiv u Osijeku,
- Državni arhiv u Pazinu,
- Državni arhiv u Rijeci,
- Državni arhiv u Sisku,
- Državni arhiv u Slavonskom Brodu,
- Državni arhiv u Splitu,

- Državni arhiv u Šibeniku,
- Državni arhiv u Varaždinu,
- Državni arhiv u Virovitici,
- Državni arhiv u Vukovaru,
- Državni arhiv u Zadru, te
- Državni arhiv u Zagrebu.

Arhivska djelatnost u Republici Hrvatskoj regulirana je 1997. godine donošenjem *Zakona o arhivskom gradivu i arhivima* i njegovim izmjenama i dopunama (NN 105/97, NN 64/00, NN 65/09, NN 46/17) (dalje: Zakon), a kasnije i ostalim pravilnicima i propisima kojima su detaljnije definirani specifični poslovi i postupci vezani uz arhivsko gradivo i arhive. Izmjenama zakonske regulative 1997. godine kako navode Čepulić et al. (2006:18): „Arhivska služba utvrđena je kao obvezna javna služba, a arhivsko gradivo stavljeno je pod osobitu zaštitu države. Na zaštitu arhivskoga gradiva primjenjuju se i propisi o zaštiti kulturnih dobara“. Prema članku 41. Zakona Hrvatski državni arhiv, kao središnji i matični državni arhiv, obavlja arhivsku službu u odnosu na arhivsko i registraturno gradivo državnih tijela, državnih i javnih ustanova i poduzeća, te pravnih osoba, obitelji i pojedinaca, čija se djelatnost prostirala ili se prostire na čitavom ili većem dijelu Republike Hrvatske, odnosno koja ima značenje za Republiku Hrvatsku, a područni državni arhivi obavljaju arhivsku službu u odnosu na arhivsko i registraturno gradivo državnih tijela, pravnih osoba s javnim ovlastima i javnih službi koje obavljaju djelatnost na području jedne ili više jedinica lokalne samouprave i uprave i u odnosu na gradivo koje nastaje na području djelovanja toga arhiva.

Djelatnost državnih arhiva određena je člankom 43. Zakona pa tako arhivi:

- provode mjere zaštite arhivskoga gradiva u arhivu i brinu za njegovu sigurnost,
- sređuju, propisuju i objavljuju arhivsko gradivo, te ga daju na korištenje,
- obavljaju stručni nadzor nad čuvanjem i odabiranjem arhivskoga gradiva koje se nalazi izvan arhiva i određuje mjere njegove zaštite,
- provode neposredan nadzor nad radom arhiva i drugih imatelja arhivskoga gradiva izvan sustava državnih arhiva,

- preuzimaju javno arhivsko gradivo,
- prikupljaju privatno arhivsko gradivo otkupom, poklonom ili pohranom,
- obavljaju sigurnosno i zaštitno snimanje arhivskoga gradiva, te restauratorske i konzervatorske poslove u svezi s arhivskim gradivom,
- daju podatke, izvatke iz dokumenata i ovjerovljene prijepise na zahtjev korisnika,
- izrađuju i objavljuju obavijesna pomagala za pojedine arhivske fondove i zbirke,
- organiziraju predavanja, tečajeve i druge oblike stručnog osposobljavanja i usavršavanja arhivskog osoblja,
- priređuju izložbe, predavanja i provode druge oblike kulturne djelatnosti radi poticanja zanimanja za arhivsko gradivo i arhivsku djelatnost,
- surađuju međusobno i s drugim ustanovama kulture, znanstvenim i srodnim ustanovama dokumentacijske i informacijske službe radi unapređenja arhivske djelatnosti i znanstvenoga rada u području arhivistike, pomoćnih povijesnih i informacijskih znanosti,
- obavljaju i druge poslove određene ovim Zakonom i drugim propisima.

Kako bi se uspješno obavljale djelatnosti propisane zakonskom regulativom, u svakoj se arhivskoj ustanovi vode popisi, odnosno evidencije arhivskoga gradiva. U prošlosti su se navedeni popisi vodili kod stvaratelja, a isto tako i u arhivima kako bi se lakše manipuliralo arhivskim gradivom. U nekadašnjoj SR Hrvatskoj 1963. godine donesen je propis o obaveznom vođenju evidencija, odnosno *Uputstvo o vođenju evidencije u arhivima* (NN 07/63). Shvaćajući važnost vođenja evidencija u arhivima Bačić tvrdi (1963:50): „Vođenje evidencija, odnosno izrada informativnih pomagala, u arhivima je jedan od najvažnijih poslova u arhivu, a sama informativna pomagala su najvažnije sredstvo za valjano i ekspeditivno poslovanje arhiva. Pomoću njih arhiv vrši jednu od svojih osnovnih djelatnosti: održava jedanput ustaljeni poredak arhivske građe u spremištima, manipulira građom i daje je na korištenje svima interesentima, a posebno istraživačima“. Navedenim propisom iz 1963. godine državni arhivi su bili obavezni voditi slijedeće evidencije: „knjigu primljene arhivske građe“, „knjigu općeg inventara arhivske građe“, „knjigu inventara za pojedini arhivski fond i zbirku“, „knjigu depozita“, „matične listove arhivske i registraturne građe izvan arhiva“, te „vodič kroz

arhivsku građu“. Do danas su se neki pojmovi koji su ranije navedeni izmijenili, ali je važnost vođenja evidencija ostala nepromijenjena. Tako se i donošenjem nove zakonske regulative 1997. godine, a posebno donošenjem *Pravilnika o evidencijama u arhivima* (NN 90/02, NN 106/07) (dalje: Pravilnik) nastavlja kontinuitet obaveznog vođenja evidencija iz 1963. godine⁴.

Prema članku 47. Zakona i članku 3. Pravilnika državni arhivi su obavezni voditi slijedeće evidencije⁵:

- knjigu primljenog arhivskoga gradiva (dalje: knjiga akvizicija),
- knjigu pohranjenog arhivskoga gradiva (dalje: knjiga depozita),
- opći inventar (našastar) arhivskoga gradiva (dalje: opći inventar),
- knjigu arhivskoga gradiva snimljenog u sigurnosne i zaštitne svrhe (dalje: knjiga snimljenoga gradiva) ,
- knjigu arhivskoga gradiva snimljenog u dopunske svrhe (dalje: knjiga dopunskih preslika),
- knjigu restauriranog i konzerviranog arhivskoga gradiva (dalje: knjiga restauriranoga gradiva),
- evidenciju stvaratelja⁶ arhivskoga gradiva na području nadležnosti arhiva (dalje: evidencija stvaratelja),
- evidenciju imatelja⁷ arhivskoga gradiva na području nadležnosti arhiva (dalje: evidencija imatelja),
- evidenciju korisnika,
- prijavnice za korištenje gradiva (dalje: prijavnice),
- zahtjevnice za korištenje gradiva (dalje: zahtjevnice),
- dnevnik čitaonice, te
- evidenciju korištenoga gradiva.

⁴ Neke evidencije su ipak izmijenjene ili ukinute, ali se navedenim pravilnikom navodi obvezatno vođenje i novih evidencija (op.a.).

⁵ Popisi arhivskoga gradiva, obavijesna pomagala i dokumentacija koja se o gradivu vodi u državnim arhivima temeljem Zakona.

⁶ Pravne ili fizičke osobe čijim djelovanjem i radom ono nastaje (Babić et al., 2008:3).

⁷ Vlasnici gradiva (ili posjednici tog gradiva po bilo kojoj osnovi) bez obzira dali je gradivo nastalo njihovim radom ili radom neke druge osobe (Babić et al., 2008:3).

U slučaju vođenja evidencija u državnom arhivu u elektroničkom obliku treba se pridržavati članka 24. Pravilnika koji u prvom stavku navodi da evidencije: „moraju biti zaštićene od neovlaštenog unosa, brisanja, izmjene, pristupa i upotrebe podataka autorizacijom pristupa, evidentiranjem odgovornosti za unos i promjenu podataka i redovitim sigurnosnim kopiranjem“. Kako bi se evidencije vodile u elektroničkom obliku, nužno je ispuniti dva osnovna preduvjeta: 1. preduvjet bio bi da je informatizacija državnog arhiva na standardnoj razini (da je djelatnicima u obavljanju svakodnevnih poslova omogućeno korištenje računala), a 2. preduvjet bio bi postojanje aplikacije koja će omogućiti elektroničko vođenje svih evidencija. Čabrajić i Lemić (2008:406) u istraživanju vezanom za informatizaciju arhiva navode slijedeće: „Dosadašnji programi informatizacije arhivske djelatnosti, a i cijelog područja kulture bili su u smislu financiranja i menadžmenta neusklađeni, te su se, neovisno o uložnim sredstvima, radi nesustavnog planiranja i sporadične primjene očitovale velike razlike između pojedinih arhiva. Slika takvoga stanja bilo je nepostojanje bilo kakvog integriranog sustava i standardiziranih programskih rješenja temeljenih na međunarodnim standardima te veliki broj različitih, međusobno nepovezanih, baza podataka i aplikacija“. Ni danas poslije skoro deset godina stanje u arhivima vezano uz informatizaciju nije se znatno promijenilo.

1.2. Postojeće stanje

1.2.1. Vođenje evidencija u državnim arhivima

Istraživanje je započelo slanjem online ankete svim državnim arhivima diljem Republike Hrvatske (područnim i Hrvatskom državnom arhivu), na pitanja su odgovarali djelatnici zaduženi za vođenje evidencija ili osobe u svojstvu odgovorne osobe, a svoje su odgovore slali tijekom svibnja 2017. godine.

Upitnik sadrži 95 pitanja koja se odnose na vođenje evidencija propisanih Zakonom i Pravilnikom. Prvi set pitanja odnosi na osnovne podatke o državnom arhivu. Drugi set pitanja (91) vezan je za vođenje evidencija i podijeljena su u 13 kategorija (koliko ima evidencija) s po 7 pitanja.

U istraživanju je, na koncu, sudjelovalo 13 (od ukupno 18) državnih arhiva, odnosno 68%. Državni arhiv u Križevcima osnovan je *Uredbom o osnivanju Državnog arhiva u Križevcima* (NN 77/08), ali još nije započeo s radom pa nije bio obuhvaćen anketom. Na anketu nije odgovorilo 5 državnih arhiva: Državni arhiv u Dubrovniku, Državni arhiv u Karlovcu, Državni arhiv u Slavonskom Brodu, Državni arhiv u Varaždinu i Državni arhiv u Virovitici.

Tablica 1. Vođenje evidencija u hrvatskim državnim arhivima

Državni arhiv	Knjiga akvizicija	Knjiga depozita	Opći inventar	Knjiga snimljenoga gradiva	Knjiga dopunskih preslika	Knjiga restauriranoga gradiva	Evidencija stvaratelja	Evidencija imatelja	Evidencija korisnika	Prijavnice	Zahtjevnice	Dnevnik čitaonice	Evidencija korištenoga gradiva
Hrvatski državni arhiv	Da	Da	Da	Da	Da	Da	Da	Da	Da	Da	Da	Da	Da
Državni arhiv u Bjelovaru	Da	Da	Da	Da	Da	Ne	Ne	Ne	Da	Da	Da	Da	Da
Državni arhiv u Gospiću	Da	Da	Da	Da	Da	Da	Da	Da	Da	Da	Da	Da	Da
Državni arhiv u Dubrovniku	-	-	-	-	-	-	-	-	-	-	-	-	-
Državni arhiv u Karlovcu	-	-	-	-	-	-	-	-	-	-	-	-	-
Državni arhiv za Međimurje	Da	Ne	Da	Ne	Ne	Ne	Da	Da	Da	Da	Ne	Ne	Ne
Državni arhiv u Osijeku	Da	Da	Da	Ne	Da	Da	Da	Da	Da	Da	Da	Da	Da
Državni arhiv u Pazinu	Da	Da	Da	Da	Da	Da	Da	Da	Da	Da	Da	Da	Da
Državni arhiv u Rijeci	Da	Da	Da	Da	Da	Da	Da	Da	Da	Da	Da	Da	Da
DA u Slavonskom Brodu	-	-	-	-	-	-	-	-	-	-	-	-	-
Državni arhiv u Sisku	Da	Da	Da	Da	Ne	Da	Da	Da	Da	Da	Da	Ne	Ne
Državni arhiv u Splitu	Da	Da	Da	Ne	Ne	Ne	Da	Da	Da	Da	Da	Da	Da
Državni arhiv u Šibeniku	Da	Da	Da	Da	Ne	Da	Da	Da	Da	Da	Da	Da	Da
Državni arhiv u Varaždinu	-	-	-	-	-	-	-	-	-	-	-	-	-
Državni arhiv u Virovitici	-	-	-	-	-	-	-	-	-	-	-	-	-
Državni arhiv u Vukovaru	Da	Ne	Da	Ne	Ne	Ne	Da	Da	Da	Da	Da	Da	Da
Državni arhiv u Zadru	Da	Ne	Da	Da	Ne	Da	Da	Da	Da	Da	Da	Da	Da
Državni arhiv u Zagrebu	Da	Ne	Da	Da	Ne	Da	Da	Da	Da	Da	Da	Da	Da

Izvor: autor

1.2.1.1. Knjiga akvizicija

Evidencija „knjiga akvizicija“ vodi se u svim državnim arhivima⁸. U Hrvatskom državnom arhivu se vodi u Odsjeku za matičnu, razvojnu i dokumentacijsku službu, a u područnim arhivima, obično, u Odjelu za zaštitu arhivskog i registraturnog gradiva izvan arhiva (dalje: Vanjskoj službi) ili u Odjelu za informacijsko-dokumentacijske poslove (dalje: INDOK-u).

Vođenje evidencije u Hrvatskom državnom arhivu započinje 1856. godine, u Državnom arhivu u Osijeku i Državnom arhivu u Zadru u četrdesetim godinama prošlog stoljeća, u Državnom arhivu u Bjelovaru, Državnom arhivu u Sisku, Državnom arhivu u Pazinu i Državnom arhivu u Rijeci u šezdesetim godinama prošlog stoljeća, u Državnom arhivu u Gospiću, Državnom arhivu u Šibeniku, Državnom arhivu u Vukovaru i Državnom arhivu za Međimurje nakon 2000. godine, a za Državni arhiv u Splitu i Državni arhiv u Zagrebu nema podatka.

Podatke u evidenciju obično unosi jedan djelatnik (84,6%), a evidencija se najčešće vodi u konvencionalnom⁹ obliku (69,2%).

Tablica 2. Broj djelatnika koji unose podatke u evidenciju „knjiga akvizicija“

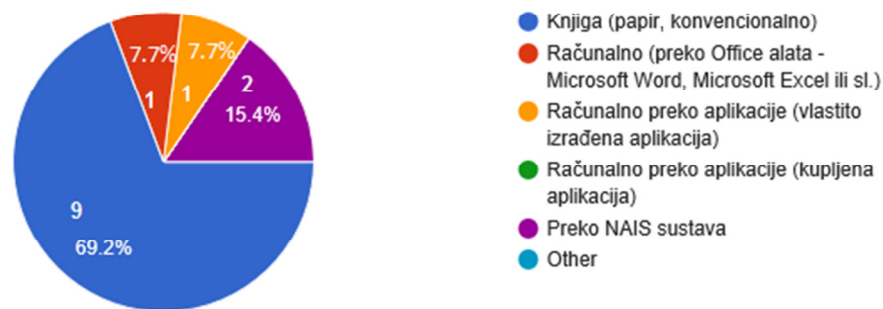
Državni arhiv	Broj djelatnika
Hrvatski državni arhiv	1
Državni arhiv u Bjelovaru	2
Državni arhiv u Gospiću	1
Državni arhiv za Međimurje	1
Državni arhiv u Osijeku	1
Državni arhiv u Pazinu	2
Državni arhiv u Rijeci	1
Državni arhiv u Sisku	1
Državni arhiv u Splitu	1
Državni arhiv u Šibeniku	1
Državni arhiv u Vukovaru	1
Državni arhiv u Zadru	1
Državni arhiv u Zagrebu	1

Izvor: autor

⁸ Pod „svim državnim arhivima“ u ovom dijelu rada (analizi postojećeg stanja) misli se na one državne arhive koji su podatke dostavili.

⁹ Može biti u obliku obrazaca na papiru, u obliku knjiga, bilježnica i slično, a za iščitavanje istih nisu potrebni posebni uređaji.

Slika 2. Oblik vođenja evidencije „knjiga akvizicija“ po arhivima



Izvor: autor

Vođenje evidencije na način na koji se trenutno vodi ima niz nedostataka: otežano pretraživanje, razmjerno veliki utrošak vremena za upisivanje podataka u evidenciju, nedostatak povezivanja informacija o stvaratelju i gradivu, ponekad se oduži potpisivanje primopredajnog zapisnika, te nedostatak opisa primljenog gradiva prema zapisniku ili ugovoru.

1.2.1.2. Knjiga depozita

Evidencija „knjiga depozita“ vodi se u devet od trinaest državnih arhiva. U Hrvatskom državnom arhivu se vodi su Odsjeku za matičnu, razvojnu i dokumentacijsku službu, a u područnim arhivima, obično, u Vanjskoj službi ili u INDOK-u.

Vođenje evidencije u Hrvatskom državnom arhivu započinje 1856. godine, u Državnom arhivu u Osijeku u pedesetim godinama prošlog stoljeća, u Državnom arhivu u Sisku u šezdesetim godinama prošlog stoljeća, u Državnom arhivu u Bjelovaru u devedesetim godinama prošlog stoljeća, a u Državnom arhivu u Gospiću, Državnom arhivu u Rijeci, Državnom arhivu u Šibeniku i Državnom arhivu u Pazinu nakon 2000. godine. Evidencija se ne vodi u četiri arhiva (u Državnom arhivu za Međimurje, Državnom arhivu u Vukovaru, Državnom arhivu u Zadru i Državnom arhivu u Splitu) zato što nemaju arhivskoga gradiva u depozitu.

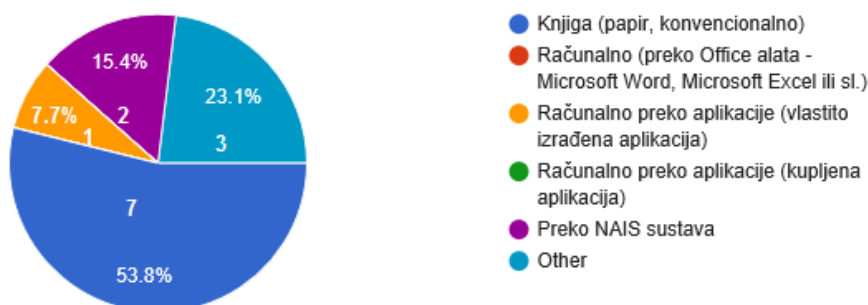
Podatke u evidenciju obično unosi jedan djelatnik (92,3%), a evidencija se najčešće vodi u konvencionalnom obliku (76,9%).

Tablica 3. Broj djelatnika koji unose podatke u evidenciju „knjiga depozita“

Državni arhiv	Broj djelatnika
Hrvatski državni arhiv	1
Državni arhiv u Bjelovaru	1
Državni arhiv u Gospiću	1
Državni arhiv u Osijeku	1
Državni arhiv u Pazinu	2
Državni arhiv u Rijeci	1
Državni arhiv u Sisku	1
Državni arhiv u Splitu	1
Državni arhiv u Šibeniku	1

Izvor: autor

Slika 3. Oblik vođenja evidencije „knjiga depozita“ po arhivima



Izvor: autor

Vođenje evidencije na način na koji se trenutno vodi ima niz nedostataka: otežano pretraživanje i povezivanje informacija o stvarateljima, a opis gradiva koje se preuzima nije moguće unesti detaljno.

1.2.1.3. Opći inventar

Evidencija „opći inventar“ vodi se u svim državnim arhivima. U Hrvatskom državnom arhivu se vodi u Odsjeku za matičnu, razvojnu i dokumentacijsku službu, a u područnim arhivima, obično, u Odjelu za sređivanje i obradu arhivskog gradiva (dalje: Odjel za sređivanje), Vanjskoj službi ili u INDOK-u.

Vođenje evidencije u Državnom arhivu u Zadru započinje 1624. godine, u Državnom arhivu u Osijeku u četrdesetim godinama prošlog stoljeća, u Državnom arhivu u Bjelovaru, Državnom arhivu u Pazinu i Državnom arhivu u Sisku u šezdesetim godinama prošlog stoljeća, u Hrvatskom državnom arhivu u sedamdesetim godinama prošlog stoljeća, u Državnom arhivu u Zagrebu u osamdesetim godinama prošlog stoljeća, u Državnom arhivu u Rijeci u devedesetim godinama prošlog stoljeća, a u Državnom arhivu u Gospiću, Državnom arhivu u Vukovaru, Državnom arhivu u Šibeniku i Državnom arhivu za Međimurje nakon 2000. godine.

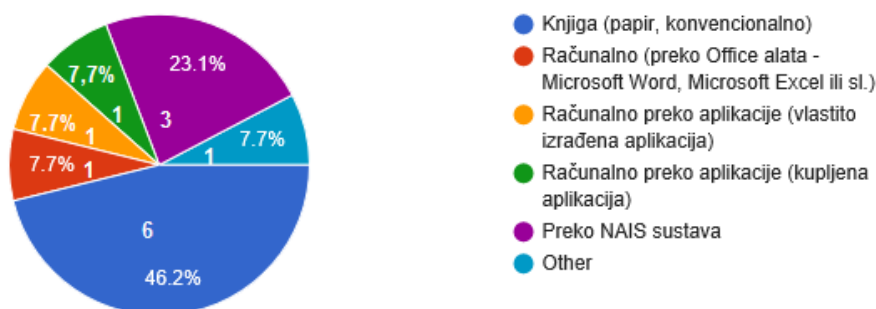
Podatke u evidenciju obično unosi jedan djelatnik (92,3%), a evidencija se najčešće vodi u elektroničkom obliku (53,8%).

Tablica 4. Broj djelatnika koji unose podatke u evidenciju „opći inventar“

Državni arhiv	Broj djelatnika
Hrvatski državni arhiv	1
DA u Bjelovaru	1
DA u Gospiću	1
DA za Međimurje	1
DA u Osijeku	1
DA u Pazinu	1
DA u Rijeci	1
DA u Sisku	3
DA u Splitu	1
DA u Šibeniku	1
DA u Vukovaru	1
DA u Zadru	1
DA u Zagrebu	1

Izvor: autor

Slika 4. Oblik vođenja evidencije „opći inventar“ po arhivima



Izvor: autor

Vođenje evidencije na način na koji se trenutno vodi ima niz nedostataka: otežano pretraživanje i povezivanje informacija, računalna aplikacija je zajednička za cijelu arhivsku službu, no rješenje aplikacije za ovu evidenciju nije najbolje jer je pretraživanje ograničeno i praktično je moguće samo onima koji poznaju fondus i znaju točne nazive fondova, a klasifikacija fondova i zbirke Republike Hrvatske, na temelju koje se, između ostalog, formiraju fondovi, iz 1984. i 2006. nije usklađena.

1.2.1.4. Knjiga snimljenoga gradiva

Evidencija „knjiga snimljenoga gradiva“ vodi se u devet od trinaest državnih arhiva. U Hrvatskom državnom arhivu se vodi u Središnjem fotolaboratoriju, a u područnim arhivima, obično, u Odjelu za sređivanje, Odjelu za restauriranje, mikrofilmiranje i fotografiranje (dalje: Odjel za restauraciju), Općem odjelu ili INDOK-u.

Vođenje evidencije u Državnom arhivu u Sisku započinje 1966. godine, u Državnom arhivu u Pazinu i Državnom arhivu u Rijeci u sedamdesetim godinama prošlog stoljeća, u Hrvatskom državnom arhivu i Državnom arhivu u Zagrebu u osamdesetim godinama prošlog stoljeća, u Državnom arhivu u Gospiću i Državnom arhivu u Bjelovaru nakon 2000. godine, a za ostale državne arhive nema podatka. Evidencija se ne vodi u Državnom arhivu u Splitu, Državnom arhivu u Vukovaru, Državnom arhivu u Osijeku i Državnom arhivu za Međimurje.

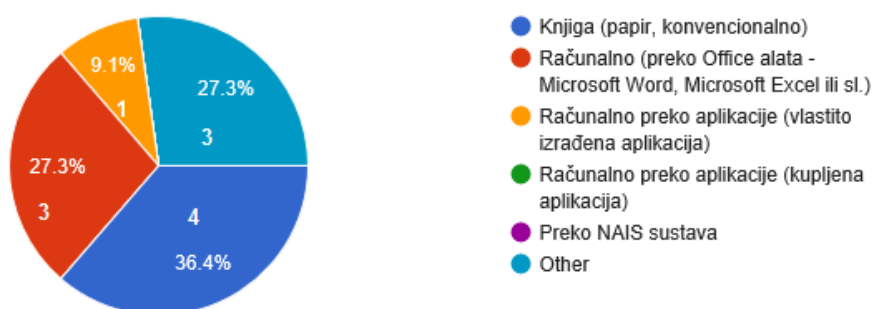
Podatke u evidenciju obično unosi jedan djelatnik (90,9%), a evidencija se najčešće vodi u konvencionalnom obliku (63,7%).

Tablica 5. Broj djelatnika koji unose podatke u evidenciju „knjiga snimljenoga gradiva“

Državni arhiv	Broj djelatnika
Hrvatski državni arhiv	1
Državni arhiv u Bjelovaru	1
Državni arhiv u Gospiću	1
Državni arhiv u Pazinu	1
Državni arhiv u Rijeci	1
Državni arhiv u Sisku	1
Državni arhiv u Šibeniku	2
Državni arhiv u Zadru	1
Državni arhiv u Zagrebu	1

Izvor: autor

Slika 5. Oblik vođenja evidencije „knjiga snimljenoga gradiva“ po arhivima



Izvor: autor

Vođenje evidencije na način na koji se trenutno vodi ima niz nedostataka: otežano pretraživanje i povezivanje informacija, evidencija se ne vodi sustavno, nije povezana s ostalim evidencijama, te nestandardiziranost unosa podataka.

1.2.1.5. Knjiga dopunskih preslika

Evidencija „knjiga dopunskih preslika“ vodi se u šest od trinaest državnih arhiva. U Hrvatskom državnom arhivu se vodi u Odsjeku za matičnu, razvojnu i dokumentacijsku službu, a u područnim arhivima, obično, u Odjelu za restauraciju, Općem odjelu ili INDOK-u.

Vođenje evidencije u Hrvatskom državnom arhivu započinje 1995. godine, a u Državnom arhivu u Gospiću, Državnom arhivu u Bjelovaru, Državnom arhivu u Rijeci, Državnom arhivu u Osijeku i Državnom arhivu u Pazinu nakon 2000. godine. Evidencija se ne vodi u sedam arhiva: Državnom arhivu u Splitu, Državnom arhivu u Vukovaru, Državnom arhivu u Sisku, Državnom arhivu u Šibeniku, Državnom arhivu u Zadru, Državnom arhivu u Zagrebu i Državnom arhivu za Međimurje.

Podatke u evidenciju unosi jedan djelatnik (100%), a evidencija se najčešće vodi u konvencionalnom obliku (77,8%).

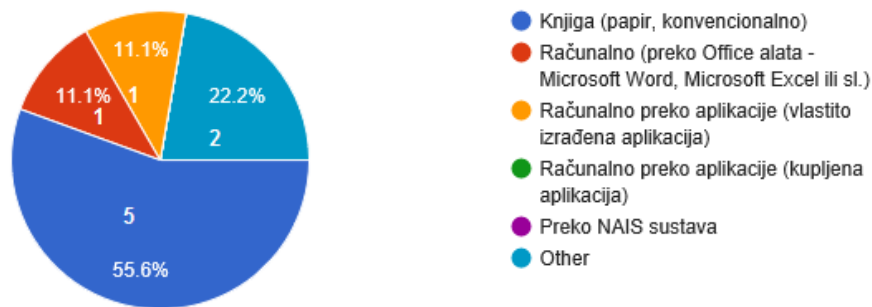
Tablica 6. Broj djelatnika koji unose podatke u evidenciju „knjiga dopunskih preslika“

Državni arhiv	Broj djelatnika
Hrvatski državni arhiv	1
Državni arhiv u Bjelovaru	1
Državni arhiv u Gospiću	1
Državni arhiv u Osijeku	1
Državni arhiv u Pazinu	1
Državni arhiv u Rijeci	1

Izvor: autor

Vođenje evidencije na način na koji se trenutno vodi ima niz nedostataka: otežano pretraživanje i povezivanje informacija, povezivanje opisa, te nepotpuni podaci u evidenciji.

Slika 6. Oblik vođenja evidencije „knjiga dopunskih preslika“ po arhivima



Izvor: autor

1.2.1.6. Knjiga restauriranoga gradiva

Evidencija „knjiga restauriranoga gradiva“ vodi se u devet od trinaest državnih arhiva. U Hrvatskom državnom arhivu se vodi u Središnjem laboratoriju za konzervaciju i restauraciju, a u područnim arhivima, obično, u Odjelu za sređivanje, Vanjskoj službi ili Odjelu za restauraciju.

Vođenje evidencije u Državnom arhivu u Sisku započinje 1966. godine, u Hrvatskom državnom arhivu i Državnom arhivu u Zagrebu u osamdesetim godinama prošlog stoljeća, u Državnom arhivu u Gospiću, Državnom arhivu u Rijeci, Državnom arhivu u Šibeniku, Državnom arhivu u Osijeku i Državnom arhivu u Pazinu nakon 2000. godine, a za Državni arhiv u Zadru nema podatka.

Podatke u evidenciju unosi jedan djelatnik (100%), a evidencija se najčešće vodi u konvencionalnom obliku (81,8%).

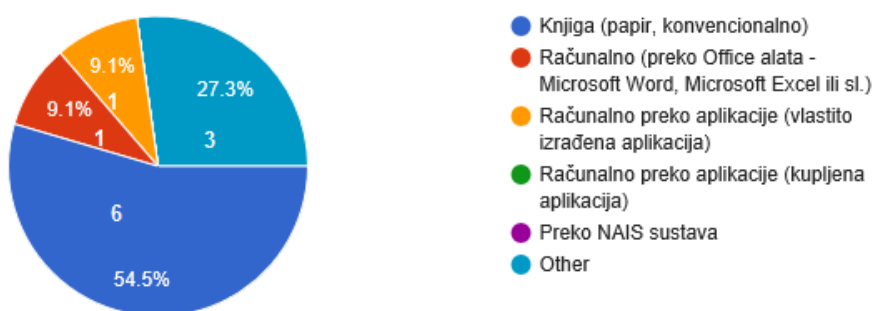
Vođenje evidencije na način na koji se trenutno vodi ima niz nedostataka: otežano pretraživanje i povezivanje informacija, evidencija se vodi prema poslovnim procesima laboratorija, a ne prema gradivu te nema sustavne evidencije.

Tablica 7. Broj djelatnika koji unose podatke u evidenciju „knjiga restauriranoga gradiva“

Državni arhiv	Broj djelatnika
Hrvatski državni arhiv	1
Državni arhiv u Gospiću	1
Državni arhiv u Osijeku	1
Državni arhiv u Pazinu	1
Državni arhiv u Rijeci	1
Državni arhiv u Sisku	3
Državni arhiv u Šibeniku	1
Državni arhiv u Zadru	1
Državni arhiv u Zagrebu	1

Izvor: autor

Slika 7. Oblik vođenja evidencije „knjiga restauriranoga gradiva“ po arhivima



Izvor: autor

1.2.1.7. Evidencija stvaratelja

Evidencija „evidencija stvaratelja“ vodi se u dvanaest od trinaest državnih arhiva. U Hrvatskom državnom arhivu se vodi u Odjelu za zaštitu arhivskog i registraturnog gradiva izvan arhiva, a u područnim arhivima, obično, u Vanjskoj službi ili Odjelu za sređivanje.

U Hrvatskom državnom arhivu, Državnom arhivu u Vukovaru i Državnom arhivu u Sisku počinje se voditi u šezdesetim godinama prošlog stoljeća, u Državnom arhivu u Zagrebu u osamdesetim godinama prošlog stoljeća, u Državnom arhivu u

Gospiću, Državnom arhivu u Bjelovaru, Državnom arhivu u Splitu, Državnom arhivu u Rijeci, Državnom arhivu u Osijeku, Državnom arhivu u Pazinu i Državnom arhivu za Međimurje nakon 2000. godine, a za Državni arhiv u Zadru nema podatka.

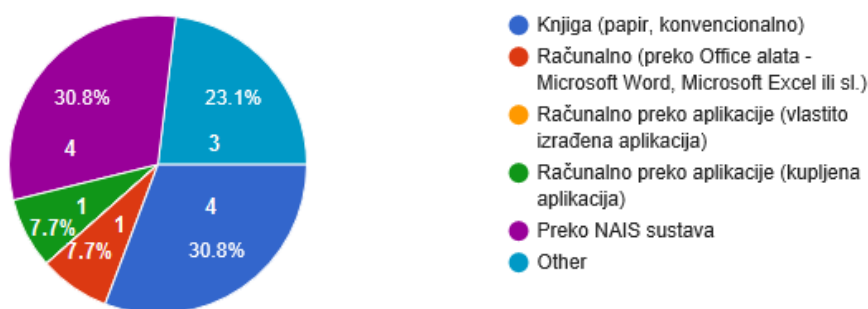
Podatke u evidenciju obično unosi jedan djelatnik (69,2%), a evidencija se najčešće vodi u konvencionalnom obliku (53,9%).

Tablica 8. Broj djelatnika koji unose podatke u evidenciju „evidencija stvaratelja“

Državni arhiv	Broj djelatnika
Hrvatski državni arhiv	1
Državni arhiv u Gospiću	1
Državni arhiv za Međimurje	1
Državni arhiv u Osijeku	1
Državni arhiv u Pazinu	2
Državni arhiv u Rijeci	3
Državni arhiv u Sisku	2
Državni arhiv u Splitu	3
Državni arhiv u Šibeniku	1
Državni arhiv u Vukovaru	1
Državni arhiv u Zadru	1
Državni arhiv u Zagrebu	1

Izvor: autor

Slika 8. Oblik vođenja evidencije „evidencija stvaratelja“ po arhivima



Izvor: autor

Vođenje evidencije na način na koji se trenutno vodi ima niz nedostataka: otežano pretraživanje, povezivost podataka i ažurnost u promjenama, neusklađenost vođenja evidencija, treba precizno odrediti standarde za stvaratelje, nerazriješena pravna pitanja, nema sustavne evidencije te problemi kod razgraničenja nadležnosti.

1.2.1.8. Evidencija imatelja

Evidencija „evidencija imatelja“ vodi se u dvanaest od trinaest državnih arhiva. Evidencija se vodi u svim državnim arhivima u Vanjskoj službi.

Vođenje evidencije u Državnom arhivu u Zagrebu započinje 1945. godine, u Hrvatskom državnom arhivu, Državnom arhivu u Sisku i Državnom arhivu u Rijeci u šezdesetim godinama prošlog stoljeća, u Državnom arhivu u Gospiću, Državnom arhivu u Vukovaru, Državnom arhivu u Šibeniku, Državnom arhivu u Osijeku, Državnom arhivu u Pazinu i Državnom arhivu za Međimurje nakon 2000. godine, a za Državni arhiv u Zadru nema podatka.

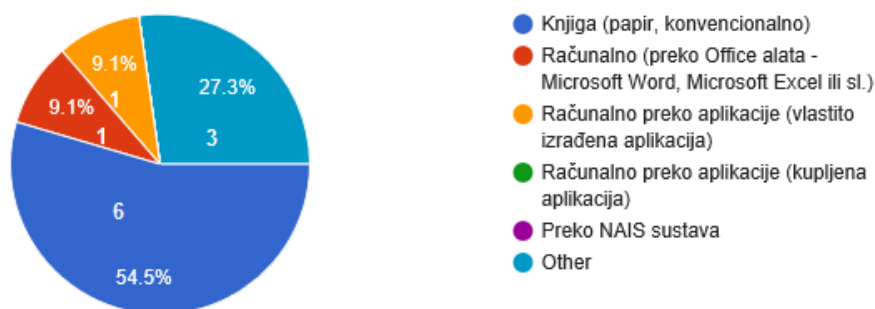
Podatke u evidenciju obično unosi jedan djelatnik (69,2%), a evidencija se najčešće vodi u konvencionalnom obliku (53,9%).

Tablica 9. Broj djelatnika koji unose podatke u evidenciju „evidencija imatelja“

Državni arhiv	Broj djelatnika
Hrvatski državni arhiv	1
Državni arhiv u Gospiću	1
Državni arhiv za Međimurje	1
Državni arhiv u Osijeku	1
Državni arhiv u Pazinu	2
Državni arhiv u Rijeci	3
Državni arhiv u Sisku	2
Državni arhiv u Splitu	2
Državni arhiv u Šibeniku	1
Državni arhiv u Vukovaru	1
Državni arhiv u Zadru	1
Državni arhiv u Zagrebu	1

Izvor: autor

Slika 9. Oblik vođenja evidencije „evidencija imatelja“ po arhivima



Izvor: autor

Vođenje evidencije na način na koji se trenutno vodi ima niz nedostataka: otežano pretraživanje, povezivanje s ostalim evidencijama i ažurnost podataka, neusklađenost vođenja evidencija, treba precizno odrediti standarde za imatelje, nerazriješena pravna pitanja, nema sustavne evidencije te problemi zbog česte promjene naziva imatelja uslijed spajanja, razdvajanja ili prestanka djelovanja.

1.2.1.9. Evidencija korisnika

Evidencija „evidencija korisnika“ vodi se u svim državnim arhivima. U Hrvatskom državnom arhivu se vodi u Odsjeku za korisničku službu i čitaonicu, a u područnim arhivima, obično, u INDOK-u.

Vođenje evidencije u Državnom arhivu u Zagrebu započinje 1945. godine, u Hrvatskom državnom arhivu, Državnom arhivu u Bjelovaru, Državnom arhivu u Sisku i Državnom arhivu u Rijeci u šezdesetim godinama prošlog stoljeća, u Državnom arhivu u Pazinu u sedamdesetim godinama prošlog stoljeća, u Državnom arhivu u Gospiću, Državnom arhivu u Vukovaru, Državnom arhivu u Osijeku i Državnom arhivu za Međimurje nakon 2000. godine, a za Državni arhiv u Splitu, Državni arhiv u Šibeniku i Državni arhiv u Zadru nema podatka.

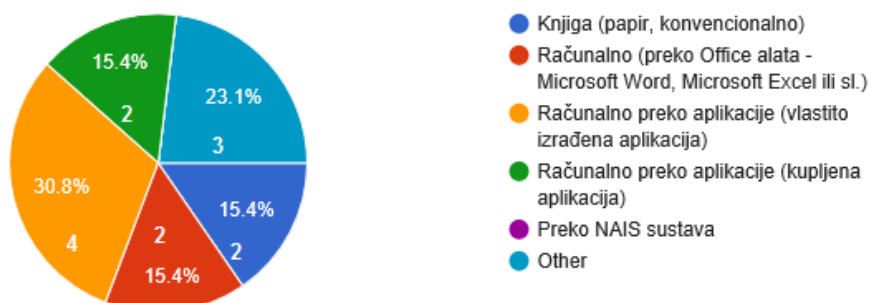
Podatke u evidenciju obično unosi jedan djelatnik (53,8%), a evidencija se najčešće vodi u elektroničkom obliku (71,5%).

Tablica 10. Broj djelatnika koji unose podatke u evidenciju „evidencija korisnika“

Državni arhiv	Broj djelatnika
Hrvatski državni arhiv	1
Državni arhiv u Bjelovaru	1
Državni arhiv u Gospiću	3
Državni arhiv za Međimurje	2
Državni arhiv u Osijeku	1
Državni arhiv u Pazinu	3
Državni arhiv u Rijeci	1
Državni arhiv u Sisku	2
Državni arhiv u Splitu	2
Državni arhiv u Šibeniku	4
Državni arhiv u Vukovaru	1
Državni arhiv u Zadru	1
Državni arhiv u Zagrebu	1

Izvor: autor

Slika 10. Oblik vođenja evidencije „evidencija korisnika“ po arhivima



Izvor: autor

Vođenje evidencije na način na koji se trenutno vodi ima niz nedostataka: otežano pretraživanje i ažuriranje podataka, ne postoje standardi, te znatan utrošak vremena zbog prepisivanja podataka u računalnu aplikaciju.

1.2.1.10. Prijavnice

Evidencija „prijavnice“ vodi se u svim državnim arhivima. U Hrvatskom državnom arhivu se vodi u Odsjeku za korisničku službu i čitaonicu, a u područnim arhivima, obično, u INDOK-u.

Evidencija se u Državnom arhivu u Zagrebu započinje voditi 1945. godine, u Hrvatskom državnom arhivu, Državnom arhivu u Bjelovaru, Državnom arhivu u Sisku i Državnom arhivu u Rijeci u šezdesetim godinama prošlog stoljeća, u Državnom arhivu u Pazinu u sedamdesetim godinama prošlog stoljeća, u Državnom arhivu u Gospiću, Državnom arhivu u Vukovaru, Državnom arhivu u Osijeku i Državnom arhivu za Međimurje nakon 2000. godine, a za Državni arhiv u Splitu, Državni arhiv u Šibeniku i Državni arhiv u Zadru nema podatka.

Podatke u evidenciju obično unosi jedan djelatnik (46,2%), a evidencija se najčešće vodi u konvencionalnom obliku (61,6%).

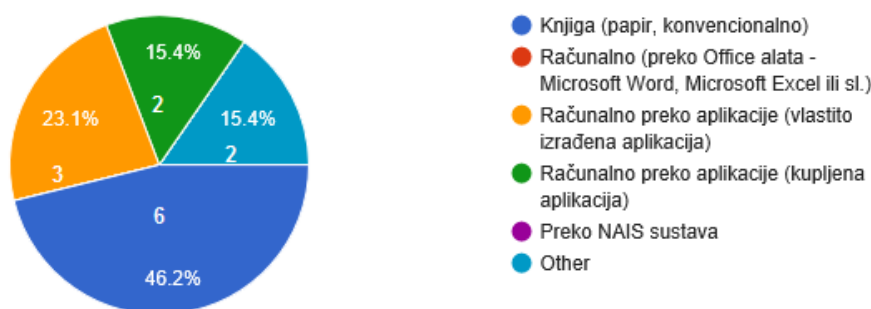
Tablica 11. Broj djelatnika koji unose podatke u evidenciju „prijavnice“

Državni arhiv	Broj djelatnika
Hrvatski državni arhiv	1
Državni arhiv u Bjelovaru	1
Državni arhiv u Gospiću	3
Državni arhiv za Međimurje	2
Državni arhiv u Osijeku	1
Državni arhiv u Pazinu	3
Državni arhiv u Rijeci	1
Državni arhiv u Sisku	2
Državni arhiv u Splitu	2
Državni arhiv u Šibeniku	4
Državni arhiv u Vukovaru	1
Državni arhiv u Zadru	1
Državni arhiv u Zagrebu	1

Izvor: autor

Vođenje evidencije na način na koji se trenutno vodi ima niz nedostataka: otežano pretraživanje i ažuriranje podataka, ne postoje standardi, te znatan utrošak vremena zbog prepisivanja podataka u računalnu aplikaciju.

Slika 11. Oblik vođenja evidencije „prijavnice“ po arhivima



Izvor: autor

1.2.1.11. Zahtjevnice

Evidencija „zahtjevnice“ vodi se u dvanaest od trinaest državnih arhiva. U Hrvatskom državnom arhivu se vodi u Odsjeku za korisničku službu i čitaonicu, a u područnim arhivima, obično, u INDOK-u.

Evidencija se u Državnom arhivu u Zagrebu započinje voditi 1945. godine, u Državnom arhivu u Bjelovaru, Državnom arhivu u Sisku i Državnom arhivu u Rijeci u šezdesetim godinama prošlog stoljeća, u Hrvatskom državnom arhivu u devedesetim godinama prošlog stoljeća, u Državnom arhivu u Gospiću, Državnom arhivu u Vukovaru, Državnom arhivu u Osijeku i Državnom arhivu za Pazinu nakon 2000. godine, a za Državni arhiv u Splitu, Državni arhiv u Šibeniku i Državni arhiv u Zadru nema podatka. Evidencija se ne vodi u Državnom arhivu za Međimurje budući da imaju malo korisnika.

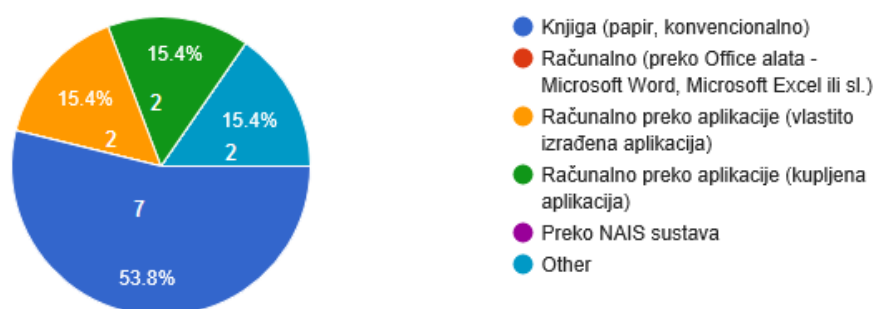
Podatke u evidenciju obično unosi jedan djelatnik (46,2%), a evidencija se najčešće vodi u konvencionalnom obliku (61,5%).

Tablica 12. Broj djelatnika koji unose podatke u evidenciju „zahtjevnice“

Državni arhiv	Broj djelatnika
Hrvatski državni arhiv	1
Državni arhiv u Bjelovaru	4
Državni arhiv u Gospiću	1
Državni arhiv u Osijeku	1
Državni arhiv u Pazinu	4
Državni arhiv u Rijeci	1
Državni arhiv u Sisku	4
Državni arhiv u Splitu	1
Državni arhiv u Šibeniku	4
Državni arhiv u Vukovaru	1
Državni arhiv u Zadru	1
Državni arhiv u Zagrebu	1

Izvor: autor

Slika 12. Oblik vođenja evidencije „zahtjevnice“ po arhivima



Izvor: autor

Vođenje evidencije na način na koji se trenutno vodi ima niz nedostaka: otežan pretraživanje i ažuriranje podataka, potrebno je doraditi obrazac i nadopuniti ga podacima, obrasci zauzimaju previše prostora, te znatan utrošak vremena zbog prepisivanja podataka u računalnu aplikaciju.

1.2.1.12. Dnevnik čitaonice

Evidencija „Dnevnik čitaonice“ vodi se u jedanaest od trinaest državnih arhiva. U Hrvatskom državnom arhivu se vodi u Odsjeku za korisničku službu i čitaonicu, a u područnim arhivima, obično, u INDOK-u.

Evidencija se u Državnom arhivu u Zagrebu započinje voditi 1945. godine, u Državnom arhivu u Bjelovaru i Državnom arhivu u Rijeci u šezdesetim godinama prošlog stoljeća, u Hrvatskom državnom arhivu u devedesetim godinama prošlog stoljeća, u Državnom arhivu u Gospiću, Državnom arhivu u Vukovaru, Državnom arhivu u Osijeku i Državnom arhivu u Pazinu nakon 2000. godine, a za Državni arhiv u Splitu, Državni arhiv u Šibeniku i Državni arhiv u Zadru nema podatka. Evidencija se ne vodi u Državnom arhivu u Sisku i Državnom arhivu za Međimurje.

Podatke u evidenciju obično unosi jedan djelatnik (61,5%), a evidencija se najčešće vodi u konvencionalnom obliku (53,8%).

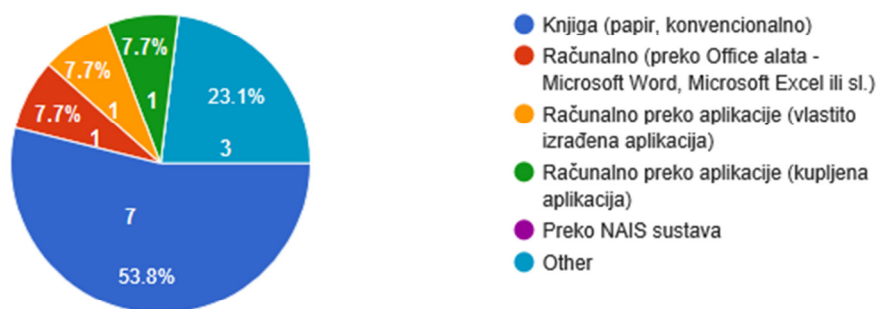
Tablica 13. Broj djelatnika koji unose podatke u evidenciju „dnevnik čitaonice“

Državni arhiv	Broj djelatnika
Hrvatski državni arhiv	1
Državni arhiv u Bjelovaru	2
Državni arhiv u Gospiću	2
Državni arhiv u Osijeku	1
Državni arhiv u Pazinu	4
Državni arhiv u Rijeci	1
Državni arhiv u Sisku	Nije navedeno
Državni arhiv u Splitu	2
Državni arhiv u Šibeniku	4
Državni arhiv u Vukovaru	1
Državni arhiv u Zadru	1
Državni arhiv u Zagrebu	1

Izvor: autor

Vođenje evidencije na način na koji se trenutno vodi ima niz nedostataka: otežano pretraživanje i ažuriranje podataka, povezivanje podataka, potrebno je modernizirati obrazac te ga voditi elektronski, te znatan utrošak vremena zbog prepisivanja podataka u računalnu aplikaciju.

Slika 13. Oblik vođenja evidencije „dnevnik čitaonice“ po arhivima



Izvor: autor

1.2.1.13. Evidencija korištenoga gradiva

Evidencija „evidencija korištenoga gradiva“ vodi se u jedanaest od trinaest državnih arhiva. U Hrvatskom državnom arhivu se vodi se u Odsjeku za korisničku službu i čitaonicu, a u područnim arhivima, obično, u INDOK-u.

Evidencija se u Državnom arhivu u Zagrebu započinje voditi 1945. godine, u Državnom arhivu u Bjelovaru u šezdesetim godinama prošlog stoljeća, u Državnom arhivu u Pazinu u sedamdesetim godinama prošlog stoljeća, u Hrvatskom državnom arhivu u devedesetim godinama prošlog stoljeća, u Državnom arhivu u Gospiću, Državnom arhivu u Vukovaru i Državnom arhivu u Osijeku nakon 2000. godine, a za Državni arhiv u Splitu, Državni arhiv u Šibeniku i Državni arhiv u Zadru nema podatka. Evidencija se ne vodi u Državnom arhivu u Sisku i Državnom arhivu za Međimurje.

Podatke u evidenciju obično unosi jedan djelatnik (69,2%), a evidencija se najčešće vodi u elektroničkom obliku (53,8%).

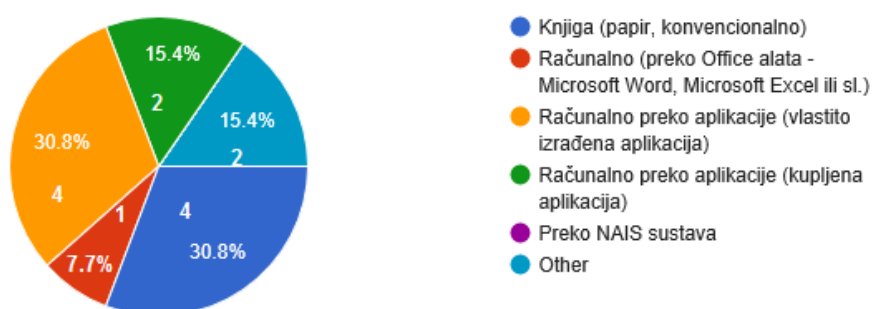
Vođenje evidencije na način na koji se trenutno ima niz nedostataka: otežano pretraživanje i ažuriranje podataka, tehnički problemi, te znatan utrošak vremena zbog prepisivanja podataka u računalnu aplikaciju.

Tablica 14. Broj djelatnika koji unose podatke u evidenciju „evidencija korištenoga gradiva“

Državni arhiv	Broj djelatnika
Hrvatski državni arhiv	1
Državni arhiv u Bjelovaru	1
Državni arhiv u Gospiću	3
Državni arhiv u Osijeku	1
Državni arhiv u Pazinu	4
Državni arhiv u Rijeci	1
Državni arhiv u Sisku	
Državni arhiv u Splitu	2
Državni arhiv u Šibeniku	4
Državni arhiv u Vukovaru	1
Državni arhiv u Zadru	1
Državni arhiv u Zagrebu	1

Izvor: autor

Slika 14. Oblik vođenja evidencije „evidencija korištenoga gradiva“ po arhivima



Izvor: autor

1.2.2. Postojeće aplikacije

1.2.2.1. Sustav „Nacionalni arhivski informacijski sustav“

Hrvatski državni arhiv je krajem 2006. godine započeo rad na nacionalnom arhivskom informacijskom sustavu u suradnji s tvrtkom Avicena Software¹⁰. Od 2007. godine u sustav su uključeni svi državni arhivi u Republici Hrvatskoj. „Za izradu

¹⁰ <http://www.avicena-software.hr/ARHiNET.htm> (18.5.2017.)

sustava odabrano je mrežno programsko rješenje s *MS SQL*¹¹ serverom kao bazom te programskim jezikom *C#*¹² (Čabraić, Lemić, 2008:407).

Slika 15. Početna stranica sustava „Nacionalni arhivski informacijski sustav“



Izvor: <http://arhinet.arhiv.hr/default.aspx> (18.5.2017.)

Sustav podržava obradu arhivskoga gradiva, vođenje evidencija o gradivu, korištenje i digitalizaciju gradiva. Namijenjen je arhivima i drugim imateljima arhivskoga gradiva te ustanovama, upravnim tijelima i poduzećima koji ga stvaraju. „Okosnicu sustava predstavlja Registar arhivskih fondova i zbirke RH, središnja evidencija arhivskoga gradiva koja se temelji na podacima iz općih inventara i drugih evidencija o arhivskom gradivu koje se vode u državnim arhivima“ (Čabraić, Lemić, 2008:409). Registar omogućuje pristup osnovnim podacima o arhivskom gradivu, stvarateljima i imateljima arhivskoga gradiva koji se čuvaju u državnim i drugim arhivima te kod drugih imatelja arhivskoga gradiva. „Glavne funkcionalnosti sustava obuhvaćaju sustav sigurnosti i prijavljivanja, sustav upisa i uređivanja podataka definiranih unutar pojedinih modula, administraciju korisnika sustava te pretraživanje podataka od strane vanjskih korisnika“ (Čabraić, Lemić, 2008:407).

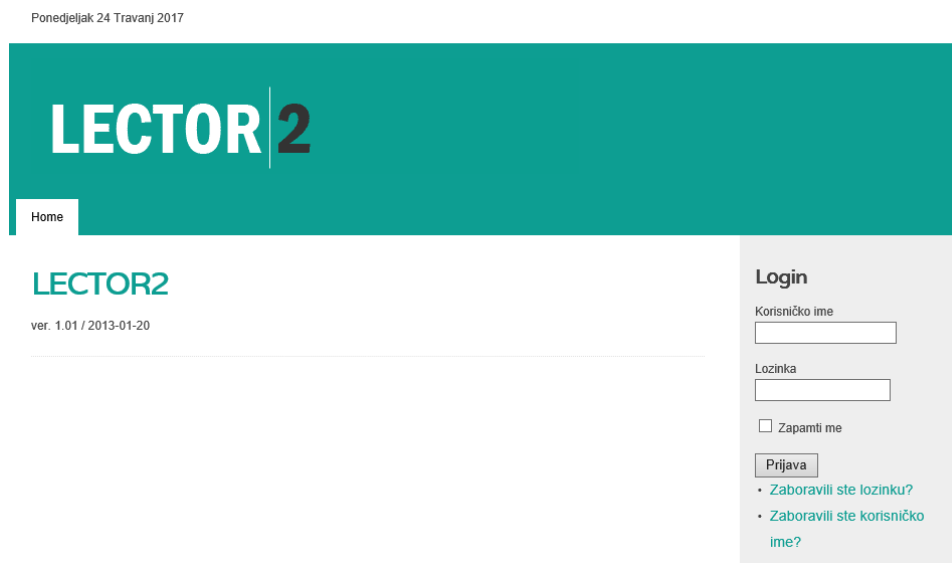
¹¹ Baza podataka tvrtke Microsoft.

¹² Programski jezik koji je razvila tvrtka Microsoft.

1.2.2.2. Aplikacija „Lector2“

Aplikacija Lector2¹³ je web aplikacija Državnog arhiva u Zagrebu namijenjena za vođenje evidencija o korištenju arhivskoga gradiva, te rješavanje korisničkih zahtjeva. Aplikacija je izrađena u programskom jeziku *PHP*¹⁴.

Slika 16. Početna stranica aplikacije „Lector2“



Izvor: <http://daz.hr/lector2/> (18.5.2017.)

„Lector je web-aplikacija koja automatizira procese evidentiranja arhivskih korisnika i njihovih korisničkih zahtjeva, pojednostavljuje postupak autorizacije i nadzor statusa riješenosti zahtjeva, omogućuje opisnu statistiku korisnika i specificiranje podataka o učestalosti korištenja gradiva, odnosno pojedinih fondova i zbirki“ (Molnar, 2008:419). „Početkom 2012. godine Lector je uveden u primjenu i u Državnome arhivu u Gospiću te je svojim programskim rješenjima posebno prilagođen potrebama čitaonice i načinu rada toga arhiva“ (Molnar, 2013:520). „Od siječnja 2013. godine u Državnome arhivu u Zagrebu aplikacija Lector zamijenjena je svojom novom, proširenom i poboljšanom verzijom, aplikacijom Lector2“ (Molnar, 2013:521).

¹³ Nisu pronađeni podaci o tvrtci koja je izradila aplikaciju, ali se pretpostavlja da aplikaciju treba kupiti kako bi se mogla koristiti (op.a.).

¹⁴ *PHP* je skriptni jezik koji se izvodi na poslužiteljskoj strani (engl. *server-side*), a koristi se za kreiranje dinamičkih i interaktivnih web aplikacija.

1.2.2.3. Sustav „SIRAnet“

SIRAnet je arhivski informacijski sustav koji koriste regionalni arhivi u Republici Sloveniji. Pokrenut je 2009. godine kao internetska tražilica sastavljena od baza podataka šest slovenskih regionalnih arhiva. Sustav je razvila švicarska tvrtka Scope koja razvija velike komercijalne arhivske sustave koji se koriste u više država članica Europske Unije.

Slika 17. Početna stranica sustava „SIRAnet“



Izvor: <http://www.siranet.si/suchinfo.aspx> (18.5.2017.)

Namijenjen je arhivistima, stručnjacima i zainteresiranima za arhivski materijal. Tražilica omogućuje pretraživanje baza podataka na šest jezika i na četiri različita načina: pretraživanje cijelog teksta, pretraživanje polja, pretraživanje aktivnog plana i pretraživanje deskriptora.

1.2.2.4. Sustav „ARiS“

Arhivski informacijski sustav „ARiS“ razvila je tvrtka Mediasoft d.d. Koper za potrebe Pokrajinskog arhiva Koper u Republici Sloveniji. Sustav je baziran je na otvorenim i besplatnim tehnologijama (*Liferay portal*¹⁵, *Apache Tomcat*¹⁶ i *MySQL*) i omogućuje obradu i opis arhivskoga gradiva u arhivu, te pri imateljima na terenu. Dodatne mogućnosti sustava su informacije o djelovanju arhiva, pregled informacija

¹⁵ Dostupno na: <https://web.liferay.com/community/liferay-projects/liferay-portal/overview> (18.5.2017.)

¹⁶ Dostupno na: <http://tomcat.apache.org/> (18.5.2017.)

od javnoga značaja, vođenje raznih evidencija, ispis naljepnica za arhivske kutije, razna izvješća i slično.

Slika 18. Početna stranica sustava „ARiS“



Izvor: <http://aris.arhiv-koper.si:5050/domov> (18.5.2017.)

1.2.2.5. Sustav „Sistema Informativo degli Archivi di Stato: SIAS“

Informacijski sustav državnih arhiva „SIAS“ razvila je za potrebe državnih arhiva u Republici Italiji tvrtka Amanuense srl Firenze, a koordinira ga Središnji institut za arhive (ita. *Istituto Centrale per gli Archivi*).

Slika 19. Početna stranica sustava „Sistema Informativo degli Archivi di Stato: SIAS“

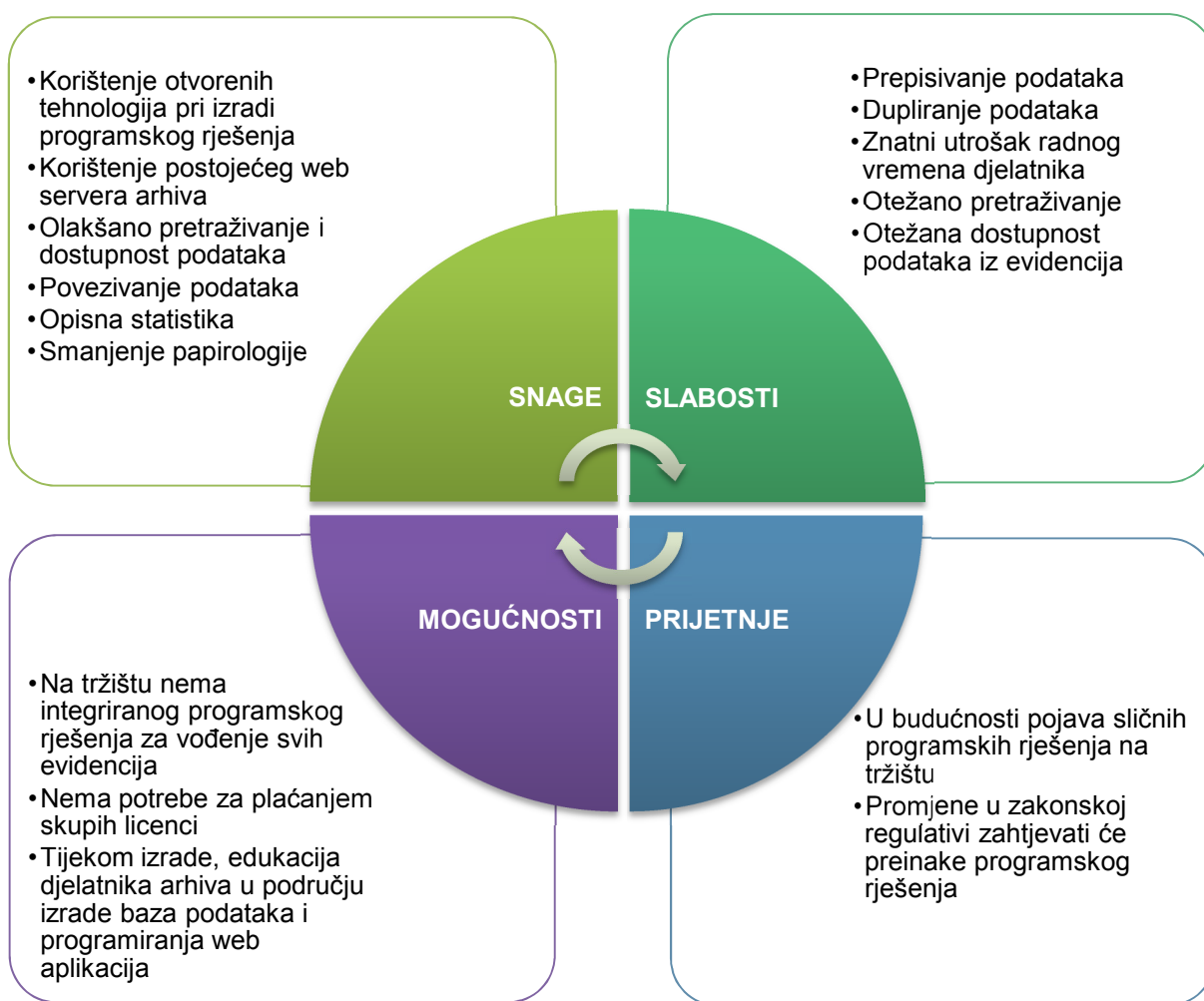


Izvor: <http://www.archivi-sias.it/> (18.5.2017.)

Pokrenut je krajem 2003. godine. Sustav omogućuje dobivanje informacija o državnim arhivima, arhivskim fondovima i stvarateljima, opisima popisanih arhivskih i dokumentarnih jedinica, digitalnim reprodukcijama arhivskih dokumenata, itd.

1.3. Motivacija za izradu aplikacije

Slika 20. SWOT analiza



Izvor: autor

Na temelju rezultata provedenog istraživanja, te pregledom postojećih aplikacija namijenjenih potrebama arhiva koje se mogu naći na tržištu, može se

zaključiti da je potrebno izraditi aplikaciju¹⁷ u kojoj se mogu voditi sve evidencije propisane važećom zakonskom regulativom u Republici Hrvatskoj. Iako je informatizacija u državnim arhivima na standardnoj razini (djelatnici u obavljanju svakodnevnih poslova koriste računalo), najveći dio evidencija vodi se na neadekvatan način, odnosno u konvencionalnom obliku što znatno otežava vođenje evidencija. Iako je papir donekle siguran medij i nije problem evidentirati podatke na papir, znatno je otežano pretraživanje podataka. Kako bi se došlo do traženog podatka, treba prelistati gomilu stranica. Budući da se neke evidencije u državnom arhivu vode i preko pedeset godina, možemo samo zamisliti koliko je tu posla. Osim toga papiri se mogu zagubiti, te zauzimaju puno prostora pa treba osigurati primjeren način njihove pohrane, što se često zanemaruje pa podaci postaju nedostupni. Problem nedostupnosti podataka manifestira se i u tome da u slučaju kada djelatnik treba podatak iz evidencije mora napustiti radno mjesto i osobno doći do djelatnika koja vodi tu evidenciju kako bi potražio podatak. Korištenjem aplikacije do traženih će se podataka dolaziti u „par klikova mišem“, naravno pod uvjetom da su isti uneseni u aplikaciju. U slučaju kada državni arhivi djeluju u više zgrada u istom ili drugom mjestu to uključuje dodatne troškove zbog putovanja. Navedeni problemi riješiti će se centraliziranim vođenjem evidencija preko aplikacije na način da će podaci biti dostupni svim djelatnicima arhiva s bilo koje lokacije.

Kod konvencionalnog načina vođenja evidencija dolazi i do dupliranja podataka u evidencijama budući da su evidencije na neki način povezane, pa se u različitim evidencijama unosi sličan ili isti set podataka. Korištenjem aplikacije navedeni problem će se riješiti na način da se podatak unosi na jednom mjestu (preko šifrnika ili logičkim povezivanjem na razini baze podataka) i koristi u aplikaciji gdje je potrebno.

U nekim se arhivima uz konvencionalni oblik koristi i elektronički oblik vođenja evidencija (preko *Microsoft Office* alata) na način da se podaci iz papirnih obrazaca ili knjiga prepisuju u računalo. To znači da djelatnici arhiva rade isti posao dvaput što rezultira znatnim utroškom radnog vremena. Tu se također javlja problem nedostupnosti podataka zato što su podaci iz evidencija dostupni samo djelatniku koji

¹⁷ Korištenjem otvorenih tehnologija.

vodi određenu evidenciju (na njegovom su osobnom računalu). Ovaj je način vođenja evidencija oprečan zakonskim propisima zato što je gotovo nemoguće osigurati uvjete iz članka 24. Pravilnika¹⁸.

Pojedini arhivi imaju i vlastite aplikacije za vođenje određenih evidencija, ali nijedan nema aplikaciju ili sustav u kojem vodi sve propisane evidencije na jednom mjestu. Postoji i informacijski sustav koji je zajednički za cijelu arhivsku službu Republike Hrvatske¹⁹, no on, ipak, ne omogućava vođenje svih evidencija²⁰.

Aplikacija za vođenje evidencija državnog arhiva olakšati će svakodnevni rad djelatnicima arhiva koji su zaduženi za vođenje evidencija, ali i ostalim djelatnicima kojima su podaci iz evidencija potrebni u radu. Aplikacija će u potpunosti omogućiti vođenje svih evidencija u skladu sa zakonskom regulativom i pravilnicima te olakšati dostupnost, integraciju i razmjenu podataka.

¹⁸ Vidi str. 10 ovog rada.

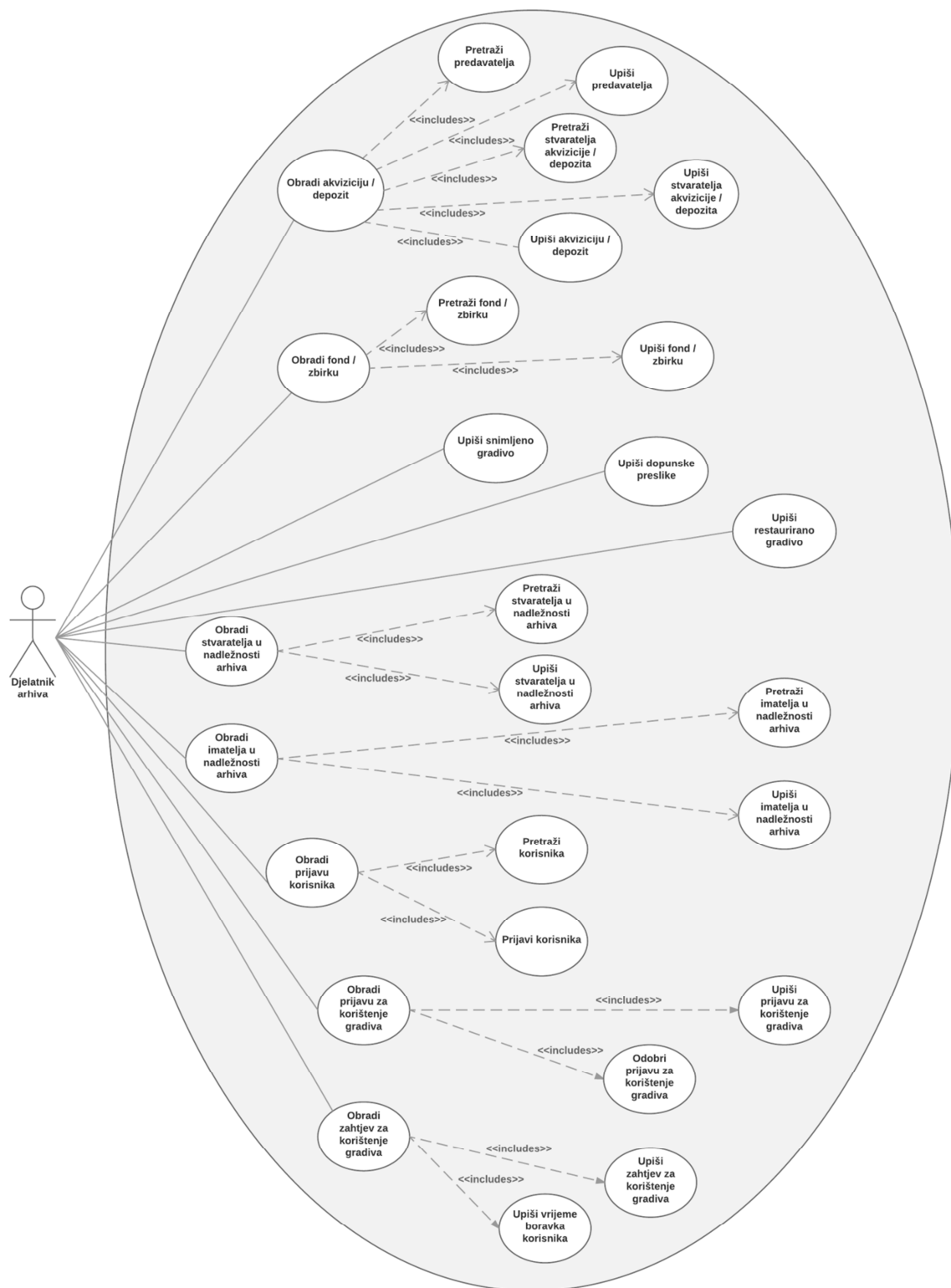
¹⁹ Nacionalni arhivski informacijski sustav, vidi str. 30 i 31 ovog rada.

²⁰ Iz istraživanja je vidljivo da se samo nekoliko evidencija vodi preko navedenog sustava, dok državni arhivi ostale evidencije vode konvencionalno ili preko vlastitih aplikacija (op.a.).

2. FUNKCIONALNOSTI

2.1. Korisnički scenariji

Slika 21. Dijagram slučajeja korištenja (eng. *Use Case diagram*)



Izvor: autor

2.1.1. Preuzimanje ili depozit arhivskoga gradiva

„Način i postupci predaje arhivskoga gradiva nadležnim arhivima propisani su zakonskim čl. 14-17 za javno arhivsko gradivo odnosno čl. 35-37 za privatno arhivsko gradivo, kao i *Pravilnikom o predaji arhivskog gradiva arhivima* (NN 90/02)“ (Babić et al., 2008:7). Arhiv preuzima od predavatelja²¹ - javnopravnih osoba²² javno arhivsko gradivo²³ po službenoj dužnosti ili od predavatelja - pravnih i fizičkih osoba privatno arhivsko gradivo²⁴ na temelju darovanja (poklona), kupoprodaje ili pohrane (depozita).

Predavatelji kao javnopravne osobe predaju javno arhivsko gradivo državnom arhivu, u pravilu, 30 godina nakon nastanka arhivskoga gradiva koje se trajno čuva u pismohrani²⁵ predavatelja. S obzirom da se radi o imovinsko-pravnom postupku u kojem se mijenja vlasništvo (tj. imatelj predaje i prepušta arhivsko gradivo, a arhivska ustanova ga preuzima), posebno su razrađene sve odredbe postupanja (Babić et al., 2008:7). Prema članku 12. *Pravilnika o predaji arhivskog gradiva arhivima* (NN 90/02) prilikom predaje javnoga arhivskoga gradiva sastavlja se primopredajni zapisnik između predavatelja i državnog arhiva. U prilogu primopredajnog zapisnika obično se nalazi popis preuzetoga arhivskoga gradiva sa naznakom sadržaja, razdoblja nastanka i količine gradiva.

Predavatelji kao pravne i fizičke osobe predaju privatno arhivsko gradivo arhivu na privremenu pohranu (u depozit), kao darovanje (poklon) ili ga arhiv otkupljuje od predavatelja. Ukoliko se privatno arhivsko gradivo predaje u depozit tada se nakon isteka unaprijed određenoga roka gradivo vraća predavatelju, a ukoliko se predaje kao darovanje (poklon) ili preuzima otkupom tada se privatno

²¹ Imatelj/stvaratelj arhivskoga gradiva koji gradivo predaje u državni arhiv po službenoj dužnosti, otkupom, prodajom ili pohranom.

²² Stvaratelji i imatelji javnoga arhivskoga gradiva.

²³ Nastaje radom tijela državne vlasti, tijela jedinica lokalne samouprave i uprave, javnih ustanova i javnih poduzeća, trgovačkih društava koja su nastala iz bivših javnih poduzeća, javnih bilježnika i drugih osoba koje obavljaju javnu službu ili imaju javne ovlasti. Javno arhivsko gradivo obvezno se predaje nadležnim državnim arhivima (Babić et al., 2008:4).

²⁴ Nastaje djelovanjem privatnih pravnih i fizičkih osoba kao što su privatna trgovačka društva, političke stranke, društva i udruge građana, sindikati, vjerske zajednice i drugo. Za privatno arhivsko gradivo nije obvezujuća predaja nadležnom arhivu, ali je propisano jednako tretiranje privatnoga kao i javnoga gradiva (Babić et al., 2008:4).

²⁵ Ustrojstvena jedinica ili služba u kojoj se odlaže i čuva arhivsko i registraturno gradivo do izlučivanja odnosno predaje nadležnom arhivu (Babić et al., 2008:4).

arhivsko gradivo trajno preuzima u državni arhiv kao i javno arhivsko gradivo. Prema članku 17. *Pravilnika o predaji arhivskog gradiva arhivima* (NN 90/02) prilikom predaje privatnog arhivskoga gradiva sastavlja se ugovor između predavatelja i državnog arhiva. „Obavezan dio ugovora je i popis preuzetoga gradiva s naznakom sadržaja, razdoblja nastanka i količine gradiva“ (Babić et al., 2008:7).

Ovisno o preuzimanju ili depozitu arhivskoga gradiva u državni arhiv, kopija primopredajnog zapisnika ili ugovora prosljeđuje se odjelu zaduženom za vođenje evidencija „knjige akvizicija“ i „knjige depozita“. Podaci iz primopredajnog zapisnika ili ugovora upisuju se u određenu evidenciju. Državni arhiv može preuzeti ili pohraniti gradivo od istog predavatelja u više navrata. Uz „knjigu akvizicija“ i „knjigu depozita“ vode se „kazalo predavatelja gradiva“ i „kazalo stvaratelja gradiva“, te „kazalo fondova“.

Prema čl. 6 *Pravilnika o evidencijama u arhivima* (NN 90/02, NN 106/07) u evidenciju „Knjiga akvizicija“ i „Knjiga depozita“ unose se sljedeći podaci:

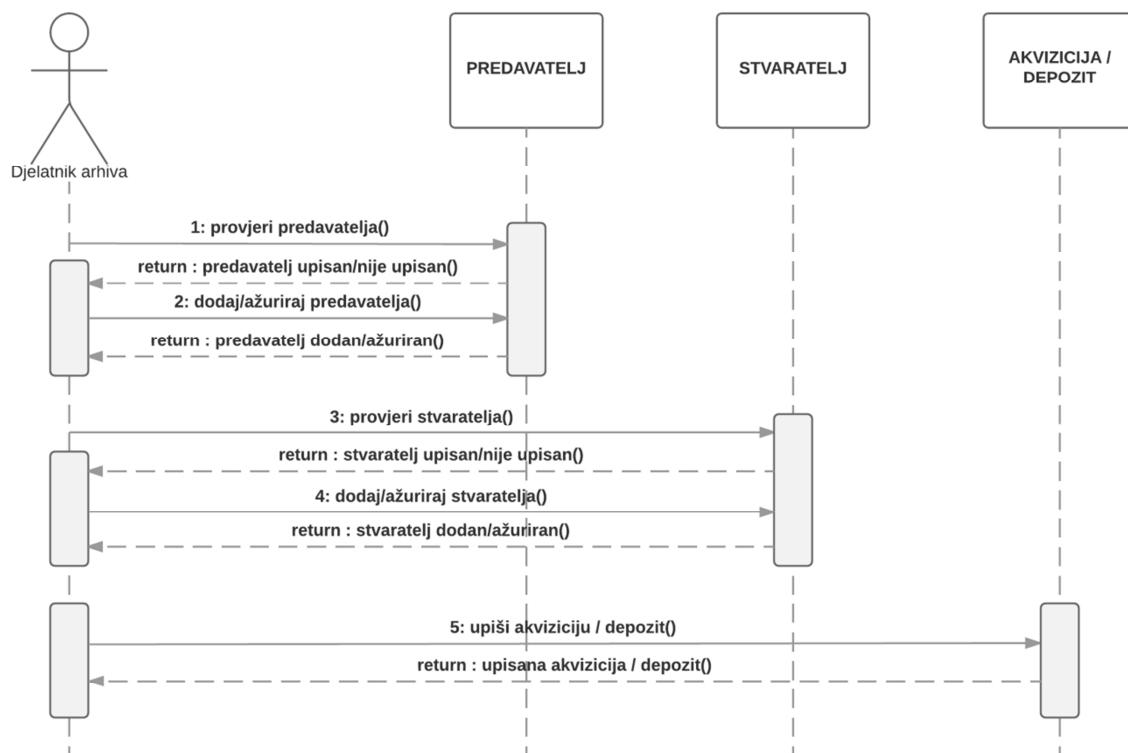
- redni broj upisa tijekom godine,
- datum preuzimanja,
- naziv i adresa predavatelja,
- pravna osnova predaje²⁶,
- datum, klasa i urudžbeni broj zapisnika ili ugovora o primopredaji,
- naziv stvaratelja gradiva,
- sadržaj gradiva,
- vremenski raspon cjeline gradiva,
- količina cjeline gradiva,
- oznaka fonda ili zbirke kojima je gradivo pripojeno,
- smještaj gradiva, te
- napomena.

U evidencijama mora se osigurati autentičnost zapisa. Ispravci se provode tako da ostaje sačuvan raniji podatak. Unos i ispravke može obavljati samo ovlaštena osoba (podaci o osobi koja je unijela ili ispravila podatak te datum unosa ili ispravka

²⁶ Može biti po službenoj dužnosti, darovanje (poklon) ili otkup.

upisuju se automatski i ne mogu se naknadno mijenjati). Po završetku kalendarske godine evidencije se ispisuju²⁷.

Slika 22. Sekvencijski dijagram (eng. *Use Sequence diagram*) – obrada akvizicije/depozita



Izvor: autor

2.1.2. Trajna pohrana arhivskoga gradiva u arhivu

Nakon preuzimanja javnoga ili privatnoga arhivskoga gradiva od predavatelja u državni arhiv, gradivo postaje vlasništvo državnog arhiva te se pohranjuje i čuva u spremištu. Arhivsko gradivo koje je nastalo radom jedne pravne ili fizičke osobe (stvaratelja) nakon preuzimanja, na temelju više stručnih kriterija postaje arhivski fond²⁸. Isto tako, arhivsko gradivo se može se čuvati prema načelu sadržaja ili vrste zapisa u arhivskoj zbirci²⁹. Podaci o arhivskim fondovima i zbirkama upisuju se u evidenciju „opći inventar“.

²⁷ Navedeno se primjenjuje za sve evidencije propisane Pravilnikom.

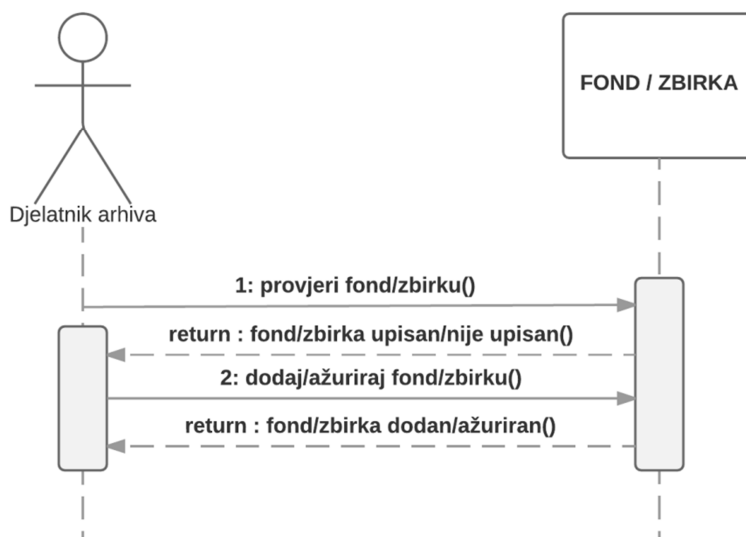
²⁸ Skup organizacijski povezanih zapisa koji je arhiv utvrdio na temelju načela provenijencije gradiva (ISAD(G):2001:10).

²⁹ Skup zapisa ili drugovrsne dokumentacije nastale prema načelu sadržaja, vrste zapisa ili nositelja obavijesti (npr. srednjovjekovne isprave, matične knjige, kartografska zbirka i slično).

Evidencija „Opći inventar“ je upisnik arhivskih fondova i zbirke u državnom arhivu. Prema članku 7. Pravilnika u evidenciju „Opći inventar“ unose se sljedeći podaci:

- redni broj upisa fonda/zbirke (signatura),
- klasifikacijska oznaka fonda/zbirke,
- naziv fonda/zbirke,
- vremenski raspon cjeline gradiva,
- količina cjeline gradiva (broj tehničkih jedinica³⁰ i odgovarajućih mjernih jedinica³¹),
- stupanj sređenosti³²,
- sadržaj,
- registraturna pomagala (vremenski raspon i količina),
- naziv/nazivi, vrijeme djelovanja i sjedište stvaratelja,
- arhivska (obavijesna) pomagala,
- broj, godina i datum akvizicija, te
- napomena.

Slika 23. Sekvencijski dijagram – obrada fonda / zbirke



Izvor: autor

³⁰ CD, DVD, kutija, fascikl i sl.

³¹ Obično dužni metar (d/m).

³² Arhivističko sređivanje je intelektualni i fizički postupak i učinak raščlanjivanja i uređenja arhivskoga gradiva sukladno prihvaćenim arhivskim načelima, osobito načelu provenijencije.

2.1.3. Zaštitno snimanje arhivskoga gradiva

Državni arhivi u sklopu svojih djelatnosti mogu obavljati zaštitno i sigurnosno snimanje konvencionalnoga³³ arhivskoga gradiva. Tehnike snimanja koje se koriste su mikrofilmiranje, fotografiranje i skeniranje na koračnim i protočnim uređajima. Nakon obavljenog snimanja arhivskoga gradiva, podaci o snimljenom arhivskom gradivu se prema članku 9. Pravilnika upisuju u evidenciju „knjiga snimljenoga gradiva“ i to:

- redni broj upisa preslike,
- signatura i naziv izvornika,
- signatura preslike,
- cjelovitost snimanja,
- podloga i tehnika snimanja³⁴,
- vrsta preslike³⁵,
- količina zapisa³⁶,
- podaci o odgovornosti za izradu preslike³⁷,
- topografska oznaka preslike,
- dostupnost, te
- napomena.

2.1.4. Snimanje i pohrana dopunskih preslika arhivskoga gradiva

Državni arhivi mogu snimiti ili nabaviti preslike arhivskoga gradiva u svrhu dopune u arhivu postojećih fondova i zbirki. Preslici arhivskoga gradiva su obično u

³³ Konvencionalno arhivsko gradivo je gradivo za čije iščitavanje nisu potrebni posebni uređaji.

³⁴ Uz podlogu (disketa, magnetno-optički disk, CD ROM, DVD i dr.) upisuje se i tehnika snimanja (crno-bijelo ili u boji, mikrofilmiranje, fotografiranje, skeniranje), format filma (16 mm, 35 mm i dr.) ili digitalnog zapisa (TIFF, GIF, JPEG i dr.) te oblik filma (mikrofilmski svitak, aperturna kartica, mikrofiš i dr.).

³⁵ Različite vrste preslika istoga gradiva vode se pod jedinstvenom signaturom. Za svaku se presliku, uz vrstu, matični negativ, posredni negativ, dijapozitiv i sl. upisuje i generacija preslika (prva, druga i treća itd.).

³⁶ Količina analognih zapisa, mikrooblika i fotografija, iskazuje se u broju snimaka, količina zvučnih, filmskih i video zapisa u trajanju reprodukcije, a količina digitalnih zapisa u kilobajtima i u broju datoteka.

³⁷ Podaci o odgovornosti za izradbu preslike su: prezime i ime osobe koja je izradila presliku, naziv ustanove u kojoj je preslika izrađena i datum izradbe preslike.

nekonvencionalnom obliku³⁸. Takvi snimljeni ili nabavljeni preslici prema članku 10. Pravilnika upisuju u evidenciju „knjiga dopunskih preslika“ i to:

- redni broj upisa u Knjigu dopunskih preslika,
- država, mjesto i ustanova čije je gradivo preslikano,
- signatura i naziv fonda/zbirke kojemu pripada preslikano gradivo,
- signatura preslikane arhivske jedinice (izvornika),
- sadržaj preslike,
- vremenski raspon gradiva,
- podloga i tehnika snimanja,
- vrsta preslika,
- količina zapisa,
- datum narudžbe,
- podaci o nabavi (datum, klasa i urudžbeni broj te iznos računa),
- oznaka smještaja/topografska oznaka preslike,
- dostupnost, te
- napomena.

2.1.5. Restauriranje i konzerviranje arhivskoga gradiva

U sklopu svoje djelatnosti, državni arhivi mogu obavljati restauraciju i konzervaciju arhivskoga gradiva. Svi obavljani postupci se prema članku 11. Pravilnika upisuju u evidenciju „knjiga restauriranoga gradiva“. „Knjiga restauriranoga gradiva“ sadržava slijedeće podatke o restauriranom i konzerviranom arhivskom gradivu te o postupcima restauriranja i konzerviranja:

- redni broj upisa u „knjigu restauriranoga gradiva“,
- imatelj arhivskoga gradiva (naziv/prezime i ime, adresa),
- signatura i naziv fonda/zbirke,
- signatura restaurirane/konzervirane jedinice (izvornika),
- vrsta i podloga restauriranoga gradiva,
- količina i dimenzije gradiva,
- sažeti opis oštećenja,

³⁸ Nekonvencionalno arhivsko gradivo je ono za čije su iščitavanje potrebni posebni uređaji. Ono može biti na optičko-magnetskim medijima, na mikrofilmu ili na CD-u.

- sažeti opis postupka restauriranja/konzerviranja,
- datumi preuzimanja gradiva u laboratorij, restauriranja te povrata gradiva imatelju,
- prezime i ime restauratora, te
- napomena.

2.1.6. Popisivanje stvaratelja i imatelja arhivskoga gradiva

Prema članku 5. Zakona svaki državni arhiv utvrđuje popis stvaratelja i imatelja javnoga arhivskoga i registraturnoga gradiva na području svoga djelovanja. Nakon što se usustave navedeni popisi, podaci o stvarateljima gradiva se prema članku 12. Pravilnika unose u evidenciju „evidencija stvaratelja“³⁹ i to:

- redni broj upisa,
- datum unosa u „evidenciju stvaratelja“
- matični broj⁴⁰,
- naziv/prezime i ime⁴¹,
- sjedište/prebivalište⁴²,
- adresa,
- vrijeme djelovanja,
- klasifikacija djelatnosti,
- pravni status⁴³,
- povijest stvaratelja,
- djelatnost,
- organizacijski ustroj,
- kategorija,
- veze (prednik, slijednik, više i niže tijelo i dr.)⁴⁴,

³⁹ „Evidencija stvaratelja“ vodi se za stvaratelje javnoga i za stvaratelje privatnoga arhivskoga gradiva za koje se procijeni da njihovim djelovanjem nastaje arhivsko gradivo trajne vrijednosti.

⁴⁰ Jedinstveni matični broj što ga dodjeljuje nadležno tijelo uprave.

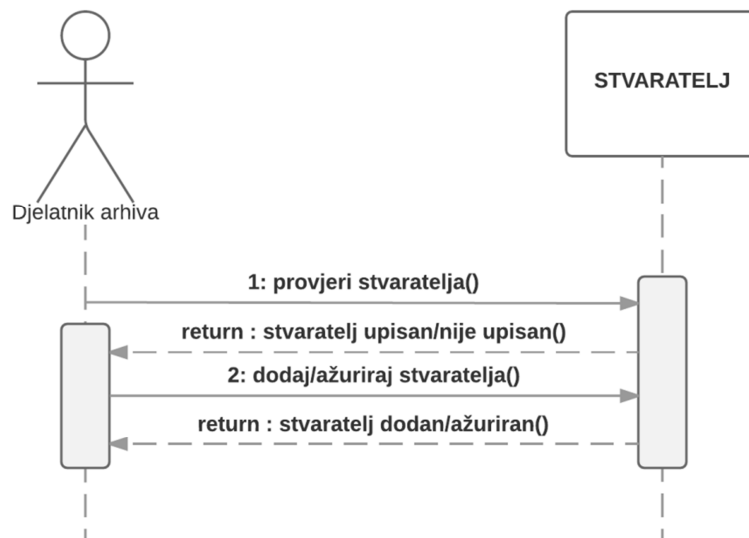
⁴¹ Naziv stvaratelja je najčešće posljednji službeni naziv stvaratelja. Ukoliko je stvaratelj imao više različitih službenih naziva, upisuju se i ostali službeni nazivi, s naznakom razdoblja. Ako je stvaratelj poznat i pod drugim nazivima, osim po službenim, upisuju se i takvi nazivi.

⁴² Ako je stvaratelj mijenjao sjedište, upisuju se sva poznata sjedišta s naznakom razdoblja u kojemu je pojedino mjesto bilo sjedište stvaratelja.

⁴³ Pravni status stvaratelja određuje stvaratelja kao pravnu osobu, fizičku osobu ili obitelj, a pravne osobe i kao vrstu pravnog subjekta (tijelo državne uprave, javna ustanova, trgovačko društvo i dr.).

- naziv imatelja gradiva (naziv/prezime i ime), te
- napomena.

Slika 24. Sekvencijski dijagram – obrada stvaratelja u nadležnosti državnog arhiva



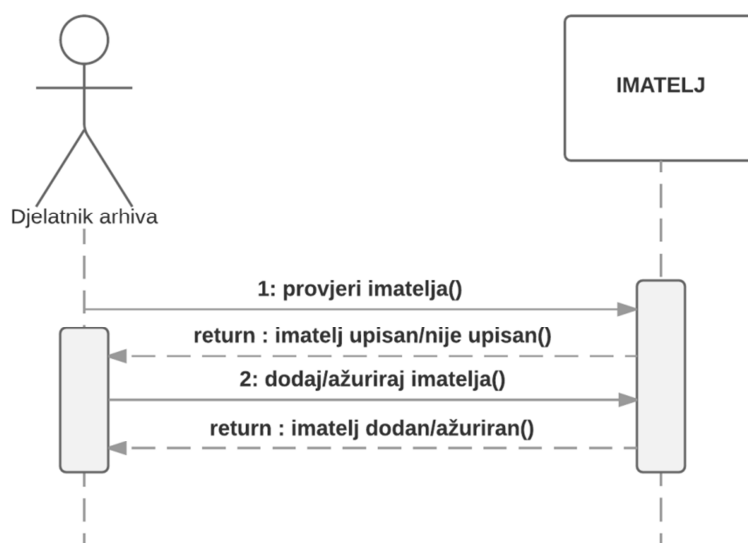
Izvor: autor

Prikupljeni podaci o imateljima arhivskoga gradiva se prema članku 13. Pravilnika unose u evidenciju „evidencija imatelja“ i to:

- redni broj upisa imatelja u „Evidenciju imatelja“,
- datum, klasa i urudžbeni broj isprave o unosu i brisanju imatelja iz Evidencije imatelja,
- matični broj,
- naziv/prezime i ime,
- sjedište/prebivalište,
- adresa,
- prezime i ime osobe odgovorne za gradivo,
- naziv/prezime i ime stvaratelja, te
- napomena.

⁴⁴ Prednik je pravna ili fizička osoba koja je obavljala djelatnost ili znatan dio djelatnosti stvaratelja prije nego je stvaratelj počeo obavljati tu djelatnost. Sljednik je pravna ili fizička osoba koja je tu djelatnost obavljala ili je obavlja nakon što ju je stvaratelj prestao obavljati.

Slika 25. Sekvencijski dijagram – obrada imatelja u nadležnosti državnog arhiva



Izvor: autor

2.1.7. Korištenje arhivskoga gradiva

Korisnici koriste arhivsko gradivo u čitaonici državnog arhiva. U čitaonici se daju obavijesti o arhivskom gradivu, podnose pismeni zahtjevi i narudžbe za korištenje arhivskoga gradiva i narudžbe za izradu preslika izvornog arhivskoga gradiva. Djelatnik čitaonice dužan je korisniku pružiti obavijesti o arhivskim obavijesnim pomagalicama, o načinu korištenja knjižnice, o arhivskim fondovima i zbirkama u državnom arhivu, kao i o arhivskom gradivu izvan državnog arhiva, a koje sadrži podatke relevantne za korisnika, o postupku naručivanja arhivskoga gradiva, o mogućnostima korištenja arhivskoga gradiva i načinu rada s arhivskim gradivom, o pravilnom citiranju korištenog arhivskoga gradiva, o mogućnosti i načinu obilježavanja izvornog arhivskoga gradiva za izradu preslika, te o mogućnosti i postupku izrade ovjerenih preslika.

Arhivsko gradivo dostupno je za korištenje svim korisnicima u čitaonici pod jednakim uvjetima⁴⁵. Obaveze korisnika i uvjeti korištenja arhivskoga gradiva i obavijesnih pomagala propisani su Zakonom, *Pravilnikom o korištenju arhivskog gradiva* (NN 67/99) i *Pravilnikom o radu čitaonice državnog arhiva*. Korištenje

⁴⁵ Prema članku 18. Zakona.

arhivskoga gradiva i obavijesnih pomagala u čitaonici besplatno je, dok se za izradu preslika arhivskoga gradiva ili uporabu posebne tehničke opreme plaća naknada prema *Cjeniku usluga državnih arhiva*⁴⁶.

2.1.7.1. Prijava korisnika čitaonice

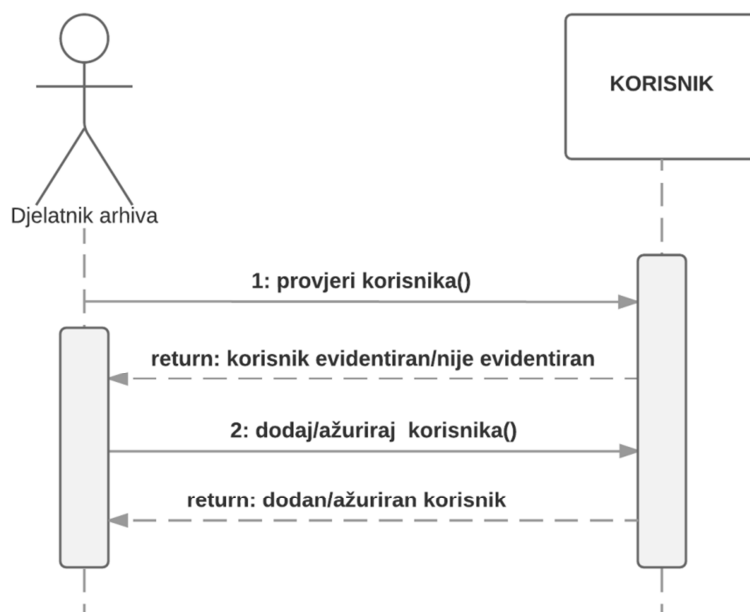
Pri dolasku u čitaonicu, korisnik čitaonice se obraća djelatniku zaduženom za čitaonicu. Tijekom informativnog razgovora s korisnikom čitaonice, djelatnik u čitaonici će saznati osnovne podatke o korisniku (ime i prezime, razlog dolaska) i definirati će njegov upit. Nakon razgovora, ako se upit korisnika može ispuniti, djelatnik provjerava je li korisnik već bio u čitaonici. Ako nije, korisnik mora ispuniti „Obrazac za prijavu korisnika“⁴⁷. Podaci iz obrasca upisuju se prema članku 14. Pravilnika u evidenciju „evidencija korisnika“ i to:

- identifikacijski broj,
- redni broj prijave u tekućoj godini,
- prezime i ime,
- adresa stalnoga boravišta,
- adresa privremenoga boravišta,
- datum i mjesto rođenja, te
- zvanje, zanimanje i ustanova zaposlenja.

⁴⁶ Prema čl. 20 *Pravilnika o korištenju arhivskoga gradiva* (NN 67/99). Cjenik usluga dostupan je na internetskim stranicama državnih arhiva.

⁴⁷ Ispunjava se samo prilikom prve prijave korisnika.

Slika 26. Sekvencijski dijagram – prijava korisnika čitaonice



Izvor: autor

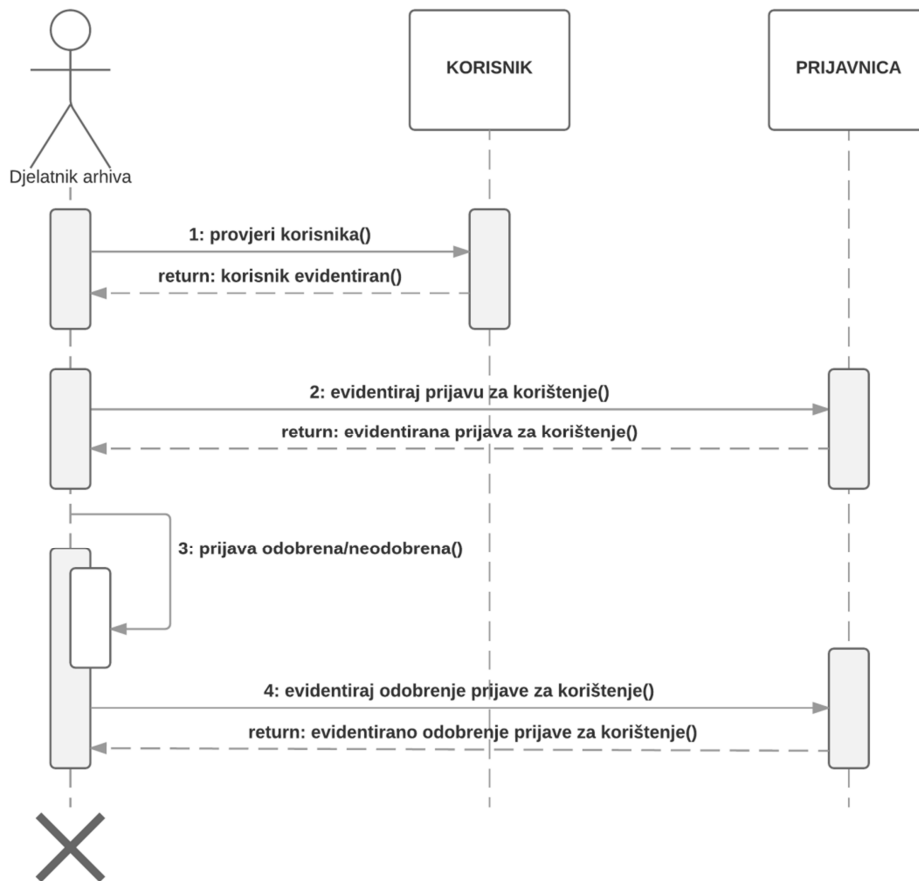
2.1.7.2. Prijave za korištenje arhivskoga gradiva

Ako je korisnik već upisan u „evidenciju korisnika“ ili, nakon što preda ispunjen „obrazac za prijavu korisnika“, djelatnik zadužen za čitaonicu na temelju prethodnog usmenog upita daje korisniku relevantne podatke o obavijesnim pomagalicama te sadržaju i strukturi arhivskih fondova i zbirki. Nakon toga, korisnik ispunjava obrazac, odnosno zahtjev ili „prijavnicu“. Potpisom na „prijavnicu“ korisnik čitaonice obvezuje se da će se pridržavati *Pravilnika o korištenju arhivskog gradiva* (NN 67/99) i *Pravilnika o radu čitaonice arhiva*. U „prijavnicu“ se prema članku 14. *Pravilnika* upisuju sljedeći podaci:

- redni broj prijave u tekućoj godini,
- identifikacijski broj korisnika,
- prezime i ime korisnika,
- tema ili područje istraživanja,
- svrha korištenja (može biti privatna, knjiga, seminarski rad, diplomski rad, magistarski rad, doktorat, članak, izložba i slično),
- fondovi i zbirke koje korisnik namjerava koristiti,
- vrijeme nastanka gradiva,
- datum prijave,

- datum odobrenja korištenja, te
- prezime i ime odgovorne osobe koja je odobrila korištenje.

Slika 27. Sekvencijski dijagram – obrada prijave za korištenje gradiva



Izvor: autor

Ako je arhivsko gradivo koje je korisnik čitaonice prijavio za korištenje dostupno⁴⁸, odgovorna osoba daje odobrenje za korištenje tog arhivskoga gradiva⁴⁹. U slučaju da je arhivsko gradivo nedostupno za korištenje, korisnika se usmeno upućuje da pravnoj službi državnog arhiva preda „Zahtjev za prijevremenu dostupnost arhivskoga gradiva“⁵⁰. Pravna služba državnog arhiva proslijeđuje zahtjev Hrvatskom arhivskom vijeću, koji odobren/neodobren zahtjev vraća nakon odluke državnog arhivu. Podaci o odobrenom/neodobrenom zahtjevu usmeno se prenose odgovornoj osobi i ne evidentiraju se unutar čitaonice. U slučaju da Hrvatsko

⁴⁸ Prema članku 5., 6. i 7. *Pravilnika o korištenju arhivskoga gradiva* (NN 67/99).

⁴⁹ Prema članku 8. *Pravilnika o korištenju arhivskoga gradiva* (NN 67/99).

⁵⁰ Prema članku 11. *Pravilnika o korištenju arhivskoga gradiva* (NN 67/99).

arhivsko vijeće ne odobri zahtjev, odgovorna osoba ne daje odobrenje za korištenje arhivskoga gradiva i „prijavnica“ se odbija. Ako je zahtjev odobren, odgovorna osoba odobrava „prijavnicu“. Odobrenje vrijedi samo za korisnika koji je podnio prijavu za korištenje arhivskoga gradiva⁵¹. „Prijavnica“ se ispunjava za svaku novu narudžbu arhivskoga gradiva, odnosno za svaku temu ili predmet istraživanja i vrijedi do kraja istraživanja određene teme ili predmeta.

2.1.7.3. Zahtjevi za korištenje arhivskoga gradiva

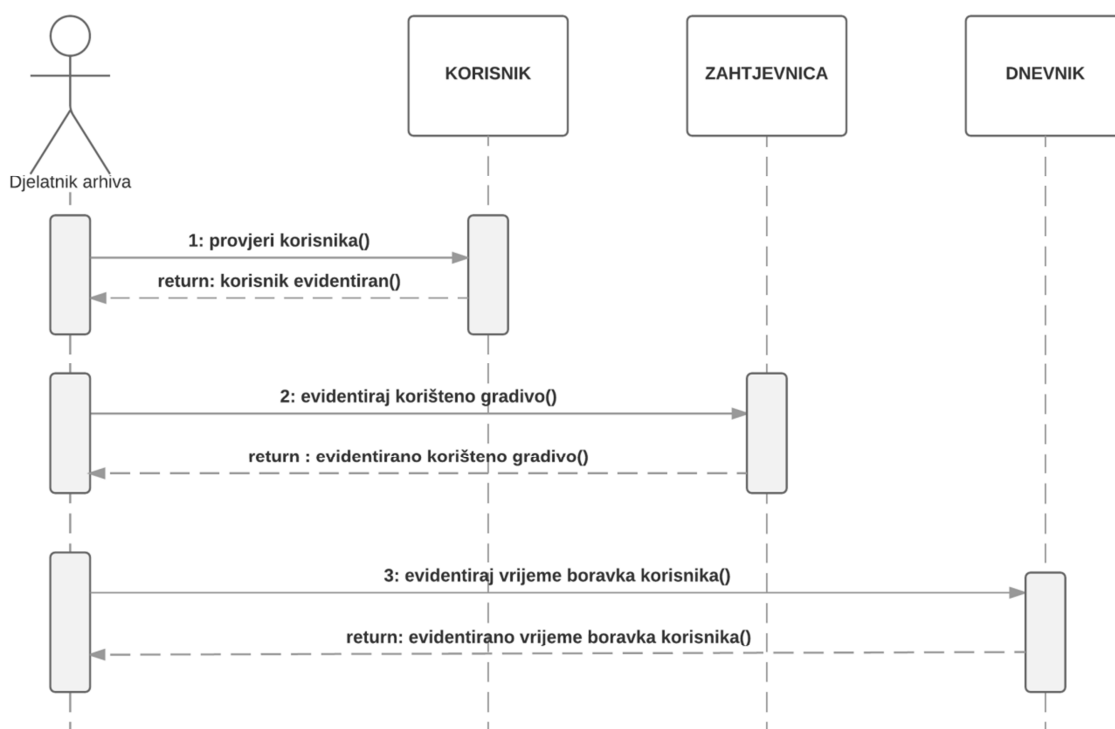
Nakon odobrenja „prijavnice“, korisnik može početi koristiti arhivsko gradivo u čitaonici uz ispunjen obrazac „zahtjevnice“. Prema članku 14. Pravilnika u „zahtjevnicu“ se upisuju sljedeći podaci:

- redni broj prijave iz „evidencije korisnika“,
- prezime i ime korisnika,
- broj i datum zahtjeva,
- oblik korištenja (korištenje izvornika ili kopije, narudžba za snimanje gradiva), te
- podaci o naručenome gradivu (signatura i naziv fonda/zbirke; signatura i naziv naručene arhivske jedinice).

Podaci iz „zahtjevnice“ (identifikacijski broj korisnika, prezime i ime korisnika, broj i datum zahtjeva, signatura i naziv korištenoga gradiva, podaci o kopiranom gradivu i napomena) se, uz datum i vrijeme korištenja iz evidencije „dnevnik čitaonice“ upisuju prema članku 14. Pravilnika u evidenciju „evidencija korištenoga gradiva“.

⁵¹ Prema članku 8. *Pravilnika o korištenju arhivskoga gradiva* (NN 67/99).

Slika 28. Sekvencijski dijagram – obrada zahtjeva za korištenje gradiva



Izvor: autor

2.1.7.4. Vođenje Dnevnika čitaonice

Prema članku 14. Pravilnika djelatnik u čitaonici unosi u evidenciju „dnevnik čitaonice“ podatke o vremenu korištenja arhivskoga gradiva, odnosno slijedeće podatke:

- identifikacijski broj korisnika,
- prezime i ime korisnika,
- datum posjeta,
- vrijeme ulaska,
- vrijeme izlaska, te
- napomena.

2.2. Funkcionalnosti aplikacije po korisnicima

2.2.1. Administrator

Funkcionalnosti za ulogu administratora u aplikaciji su slijedeći:

- unos, izmjena/ažuriranje, brisanje, pregled, te pretraživanje podataka o korisnicima web aplikacije,
- dodjela ovlasti (unos, izmjena/ažuriranje, brisanje, pregled) nad pojedinim zapisima svakom korisniku,
- unos, izmjena/ažuriranje, brisanje, pregled i ispis, te pretraživanje podataka u svim evidencijama i šifarnicima,
- pregled grafičkih podataka (statistika), te
- pregled svih akcija korisnika

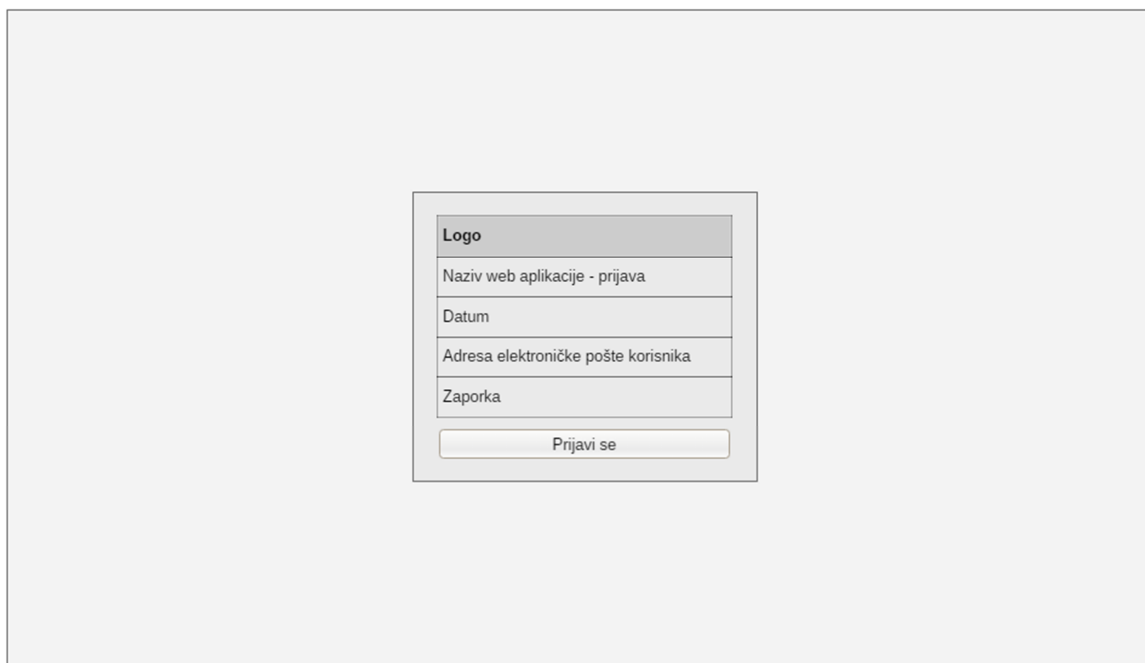
2.2.2. Korisnik

Funkcionalnosti za ulogu korisnika u aplikaciji su slijedeći:

- unos, izmjena/ažuriranje, brisanje, pregled i ispis, te pretraživanje vlastitih zapisa u svim evidencijama i šifarnicima,
- pregled i ispis, te pretraživanje zapisa drugih korisnika u svim evidencijama i šifarnicima, te
- pregled grafičkih podataka (statistika).

2.3. Prototip sučelja

Slika 29. Prototip sučelja: prijava u aplikaciju



Logo

Naziv web aplikacije - prijava

Datum

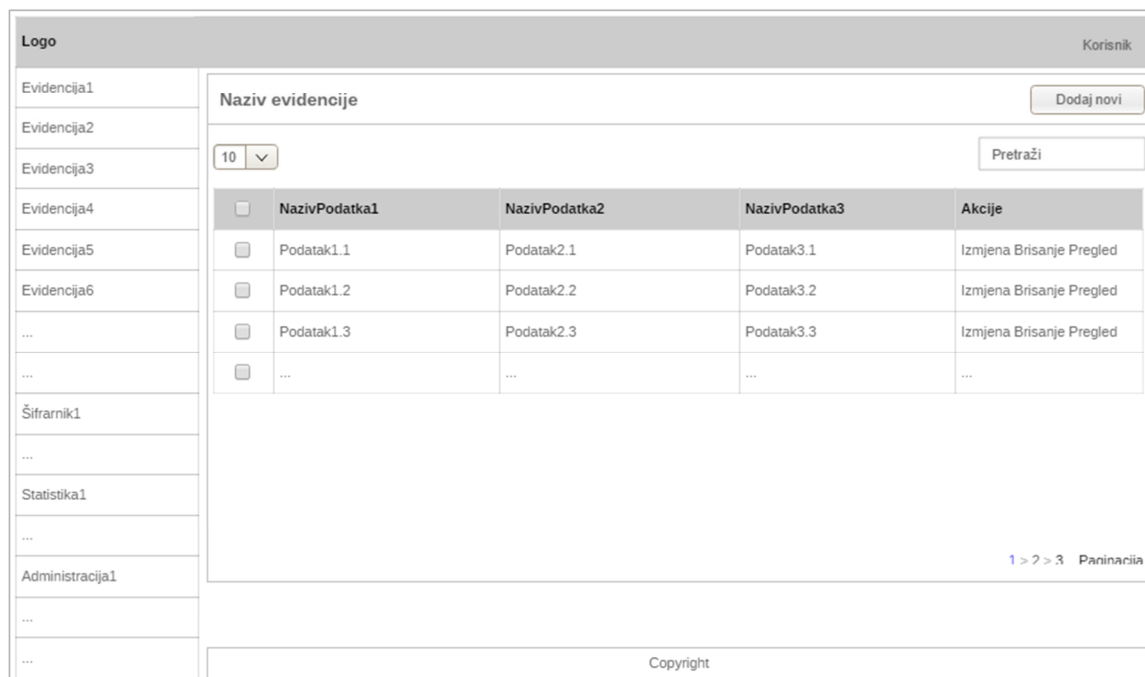
Adresa elektroničke pošte korisnika

Zaporka

Prijavi se

Izvor: autor

Slika 30. Prototip sučelja: glavni izbornik i tablični prikaz evidencije



Logo

Korisnik

Evidencija1

Evidencija2

Evidencija3

Evidencija4

Evidencija5

Evidencija6

...

Šifarnik1

...

Statistika1

...

Administracija1

...

...

Naziv evidencije

Dodaj novi

10 ▾

Pretraži

<input type="checkbox"/>	NazivPodatka1	NazivPodatka2	NazivPodatka3	Akcije
<input type="checkbox"/>	Podatak1.1	Podatak2.1	Podatak3.1	Izmjena Brisanje Pregled
<input type="checkbox"/>	Podatak1.2	Podatak2.2	Podatak3.2	Izmjena Brisanje Pregled
<input type="checkbox"/>	Podatak1.3	Podatak2.3	Podatak3.3	Izmjena Brisanje Pregled
<input type="checkbox"/>

1 > 2 > 3 Paninacija

Copyright

Izvor: autor

Slika 31. Prototip sučelja: unos, izmjena/ažuriranje, pregled i ispis

The interface is a web application for managing evidence. It has a sidebar menu on the left with items: Evidencija1, Evidencija2, Evidencija3, Evidencija4, Evidencija5, Evidencija6, ..., Šiframik1, ..., Statistika1, ..., Administracija1, ..., and another ... at the bottom. The main content area is titled 'Naziv evidencije' and contains a table with columns for evidence items. A modal window is open for editing an item, showing fields for 'Naziv evidencije', 'NazivPodatka1', 'NazivPodatka2', and 'NazivPodatka3'. There are buttons for 'Spremi/izmjeni' and 'Poništi'. On the right side, there are buttons for 'Dodaj novi' and 'Pretraži', and a table with actions: 'Izmjena', 'Brisanje', and 'Pregled'. The footer has 'Copyright' and pagination '1 > 2 > 3 Paninacija'.

Izvor: autor

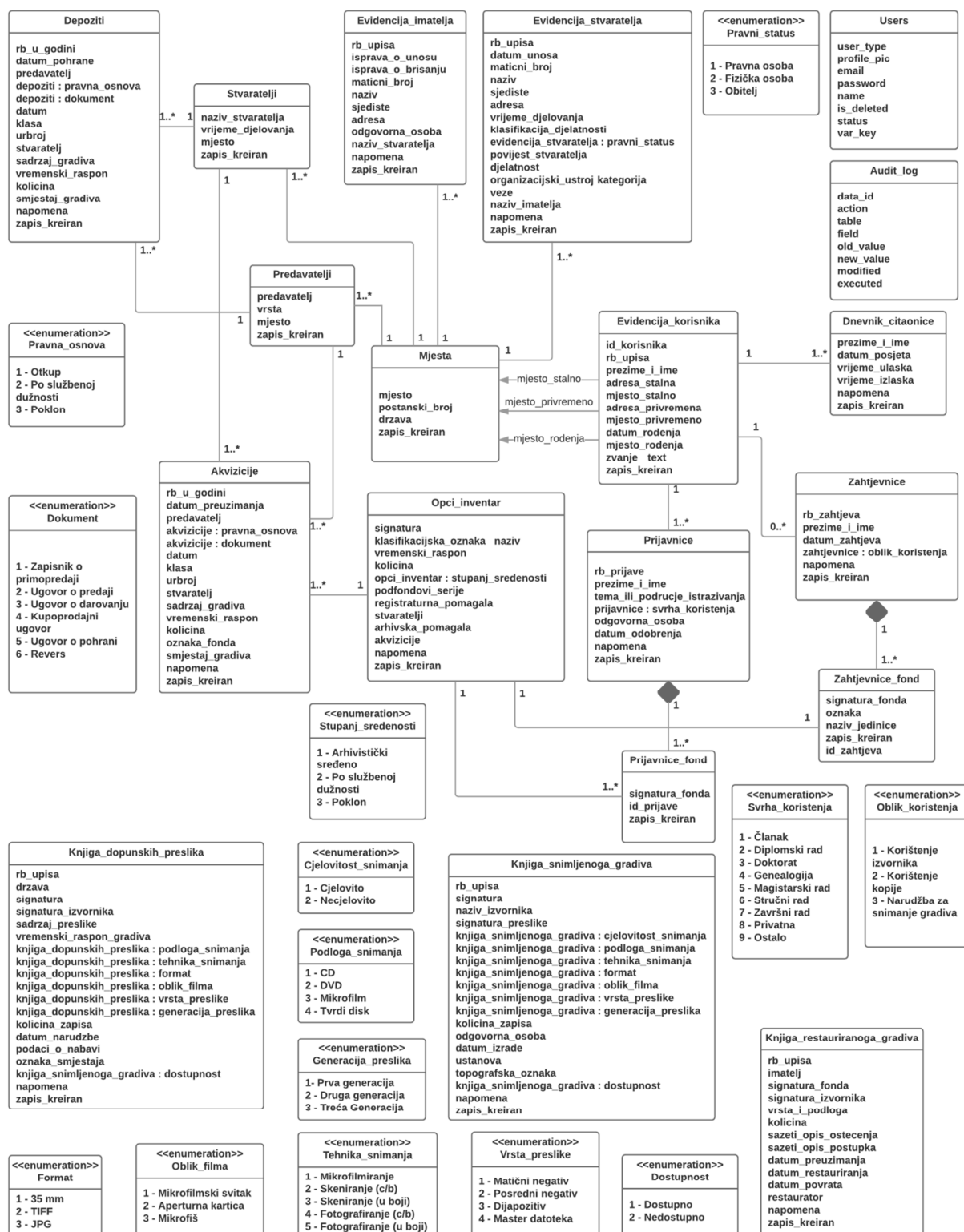
Slika 32. Prototip sučelja: statistika



Izvor: autor

2.4. Klasni dijagram

Slika 33. Klasni dijagram (eng. *Class diagram*)

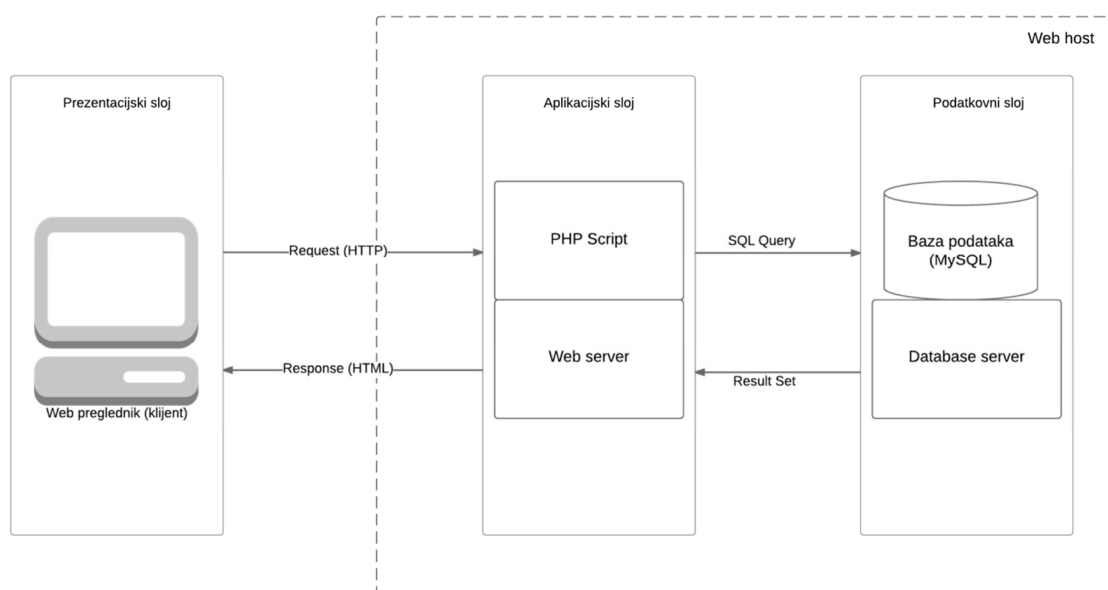


Izvor: autor

3. IMPLEMENTACIJA

Izrada baze podataka i aplikacije započela je nakon opisa i analize poslovnog sustava. Aplikacija je izrađena na temelju troslojne arhitekture (engl. *three-tiered architecture*), odnosno kao web aplikacija. Web aplikacija je aplikacija kojoj se pristupa putem *web*-a koristeći internet⁵² ili intranet⁵³ mrežu. Budući da će web aplikacija biti dostupna preko interneta, korisnici će joj moći pristupiti s bilo koje lokacije. Važno je samo da imaju omogućen pristup internetu i instaliran neki od web preglednika (npr. *Google Chrome*⁵⁴, *Mozilla Firefox*⁵⁵). Na korisničkoj strani nema nikakvih posebnih hardverskih ili softverskih zahtjeva što znatno snižava troškove korištenja i održavanja. Princip rada web aplikacije je sljedeći: korisnik aktivira web preglednik, putem web sučelja postavi određeni upit, sučelje za upite šalje zahtjev programu na poslužitelju, odgovor se iz baze podataka prosljeđuje preko poslužitelja na klijent, te odgovor preko web sučelja postaje vidljiv korisniku.

Slika 34. Arhitektura sustava



Izvor: autor

⁵² Internet je javna mreža temeljena na TCP/IP protokolu.

⁵³ Intranet je privatna mreža neke tvrtke ili institucije kojom se podaci prenose zaštićeno putem TCP/IP protokola.

⁵⁴ Google Chrome internetski je preglednik dostupan na http://www.google.com/intl/hr_HR/chrome/ (18.5.2017.)

⁵⁵ Mozilla Firefox internetski je preglednik dostupan na <http://www.mozilla.org/hr/firefox/> (18.5.2017.)

3.1. Izrada baze podataka

Za potrebe izrade baze podataka korišten je *MySQL*⁵⁶. Bazu podataka se definira kao skup podataka pripremljen tako da se podaci mogu jednostavno koristiti, odnosno pregledavati, pretraživati, sortirati, uspoređivati, ali i mijenjati, odnosno nadopunjavati i brisati. Prvi korak u izradi baze podataka bilo je kreiranje tablica s podacima specificiranim u modelu i opisu podataka koristeći upitni programski jezik - *SQL*⁵⁷. U ovom su koraku detaljno određeni tipovi podatka, pravila koja će vršiti vrednovanje unosa pojedinih podataka, označena polja koja moraju nužno biti popunjena prije prihvatanja zapisa u bazu podataka. Nakon toga je slijedilo povezivanje tablica tako da se dobije relacijska baza podataka i zadovolje norme optimizacije baze podataka radi izbjegavanja redundancije, odnosno ponavljanja podataka u više tablica. Nakon toga su izrađeni okidači (eng. *triggers*) koji služe za provjeru integriteta baze podataka. Pozivaju se prilikom svakog izvršenja, odnosno nakon svake izmjene podataka ili u slučaju brisanja podataka.

Slika 35. Struktura baze podataka na MySQL serveru

Tablica	Aktivnost	Redaka	Vrsta	Uspoređivanje	Veličina	Prepunjenje
akvizicije	Pretraživanje Strukturu Traži Umetni Isprazni Ispusti	~1	InnoDB	utf8_general_ci	64 kB	-
audit_log	Pretraživanje Strukturu Traži Umetni Isprazni Ispusti	~14	InnoDB	utf8_general_ci	16 kB	-
depoziti	Pretraživanje Strukturu Traži Umetni Isprazni Ispusti	~1	InnoDB	utf8_general_ci	48 kB	-
dnevnik_citaonice	Pretraživanje Strukturu Traži Umetni Isprazni Ispusti	~5	InnoDB	utf8_general_ci	32 kB	-
evidencija_imatelja	Pretraživanje Strukturu Traži Umetni Isprazni Ispusti	~1	InnoDB	utf8_general_ci	32 kB	-
evidencija_korisnika	Pretraživanje Strukturu Traži Umetni Isprazni Ispusti	~3	InnoDB	utf8_general_ci	64 kB	-
evidencija_stvaratelja	Pretraživanje Strukturu Traži Umetni Isprazni Ispusti	~1	InnoDB	utf8_general_ci	32 kB	-
knjiga_dopunskih_preslika	Pretraživanje Strukturu Traži Umetni Isprazni Ispusti	~1	InnoDB	utf8_general_ci	16 kB	-
knjiga_restauriranoga_gradiva	Pretraživanje Strukturu Traži Umetni Isprazni Ispusti	~1	InnoDB	utf8_general_ci	16 kB	-
knjiga_snimljenoga_gradiva	Pretraživanje Strukturu Traži Umetni Isprazni Ispusti	~1	InnoDB	utf8_general_ci	16 kB	-
mjesta	Pretraživanje Strukturu Traži Umetni Isprazni Ispusti	~4	InnoDB	utf8_general_ci	16 kB	-
opci_inventar	Pretraživanje Strukturu Traži Umetni Isprazni Ispusti	~3	InnoDB	utf8_general_ci	16 kB	-
permission	Pretraživanje Strukturu Traži Umetni Isprazni Ispusti	~2	InnoDB	utf8_general_ci	16 kB	-
predavatelji	Pretraživanje Strukturu Traži Umetni Isprazni Ispusti	~2	InnoDB	utf8_general_ci	32 kB	-
prijavnice	Pretraživanje Strukturu Traži Umetni Isprazni Ispusti	~3	InnoDB	utf8_general_ci	32 kB	-
prijavnice_fond	Pretraživanje Strukturu Traži Umetni Isprazni Ispusti	~5	InnoDB	utf8_general_ci	48 kB	-
setting	Pretraživanje Strukturu Traži Umetni Isprazni Ispusti	~0	InnoDB	utf8_general_ci	16 kB	-
stvaratelji	Pretraživanje Strukturu Traži Umetni Isprazni Ispusti	~2	InnoDB	utf8_general_ci	32 kB	-
users	Pretraživanje Strukturu Traži Umetni Isprazni Ispusti	~2	InnoDB	utf8_general_ci	16 kB	-
zahtjevnice	Pretraživanje Strukturu Traži Umetni Isprazni Ispusti	~3	InnoDB	utf8_general_ci	32 kB	-
zahtjevnice_fond	Pretraživanje Strukturu Traži Umetni Isprazni Ispusti	~5	InnoDB	utf8_general_ci	48 kB	-
21 tablica	Zbroj	60	MyISAM	utf8_general_ci	640 kB	0 B

Izvor: autor

⁵⁶ MySQL je besplatan sustav (engl. *open source*) za upravljanje bazom podataka, dostupan na <http://www.mysql.com> (18.5.2017.)

⁵⁷ SQL (eng. *Structured Query Language*) je najpopularniji računalni jezik za izradu, traženje, ažuriranje i brisanje podataka iz relacijskih baza podataka.

Slika 36. Primjer strukture - tablica prijavnica u bazi podataka

#	Naziv	Vrsta	Uspoređivanje	Atributi	Null	Zadano	Dodatno	Aktivnost
1	prijavnice_id	int(9)			Ne	None	AUTO_INCREMENT	Promijeni Ispusti Primami Jedinstveno Indeks
2	user_id	int(2)			Ne	None		Promijeni Ispusti Primami Jedinstveno Indeks
3	rb_prijave	varchar(16)	utf8_general_ci		Ne	None		Promijeni Ispusti Primami Jedinstveno Indeks
4	prezime_i_ime	int(9)			Ne	None		Promijeni Ispusti Primami Jedinstveno Indeks
5	tema_ili_podrucje_istrazivanja	text	utf8_general_ci		Ne	None		Promijeni Ispusti Primami Jedinstveno Indeks
6	svrha_koristenja	varchar(64)	utf8_general_ci		Ne	None		Promijeni Ispusti Primami Jedinstveno Indeks
7	odgovorna_osoba	varchar(64)	utf8_general_ci		Da	NULL		Promijeni Ispusti Primami Jedinstveno Indeks
8	datum_odobrenja	date			Da	NULL		Promijeni Ispusti Primami Jedinstveno Indeks
9	napomena	text	utf8_general_ci		Da	NULL		Promijeni Ispusti Primami Jedinstveno Indeks
10	zapis_kreiran	varchar(64)	utf8_general_ci		Ne	None		Promijeni Ispusti Primami Jedinstveno Indeks

Izvor: autor

Slika 37. Primjer SQL upita u bazi podataka

Pokreni SQL upit na bazi podataka dapa_archiveweb:

```

1 SELECT COUNT( zf.signatura_fonda ) AS total, oi.signatura AS fond
2 FROM zahtjevnice zf
3 INNER JOIN zahtjevnice z ON z.zahtjevnice_id = zf.id_zahtjeva
4 INNER JOIN opci_inventar oi ON oi.opci_inventar_id =
5   zf.signatura_fonda
6 GROUP BY signatura_fonda
7 ORDER BY total DESC , signatura_fonda
8 LIMIT 10

```

Columns

- prijavnice_id
- user_id
- rb_prijave
- prezime_i_ime
- tema_ili_podrucje_istrazivanja
- svrha_koristenja
- odgovorna_osoba
- datum_odobrenja
- napomena
- zapis_kreiran

SELECT * SELECT INSERT UPDATE DELETE

Clear

[Razgraničavanje :] ☒ Ovaj upit ponovno prikaži ovdje ☐ Retain query box **Kreni**

Izvor: autor

Slika 38. Primjer okidača nakon izmjene u tablici

Trigger name: mjesta_update

Tablica: mjesta

Time: AFTER

Događaj: UPDATE

Definition

```

1 BEGIN
2   IF (NEW.mjesto != OLD.mjesto) THEN
3     INSERT INTO audit_log
4     VALUES ('data_id', 'action', 'table', 'field'
5     (NEW.mjesto_id, "Ažuriranje", "Mjesta",
6   END IF;
7   IF (NEW.postanski_broj != OLD.postanski_broj) TH
8     INSERT INTO audit_log
9     VALUES ('data_id', 'action', 'table', 'field'
10    (NEW.mjesto_id, "Ažuriranje", "Mjesta",
11  END IF;
12   IF (NEW.drzava != OLD.drzava) THEN
13
14
15
16

```

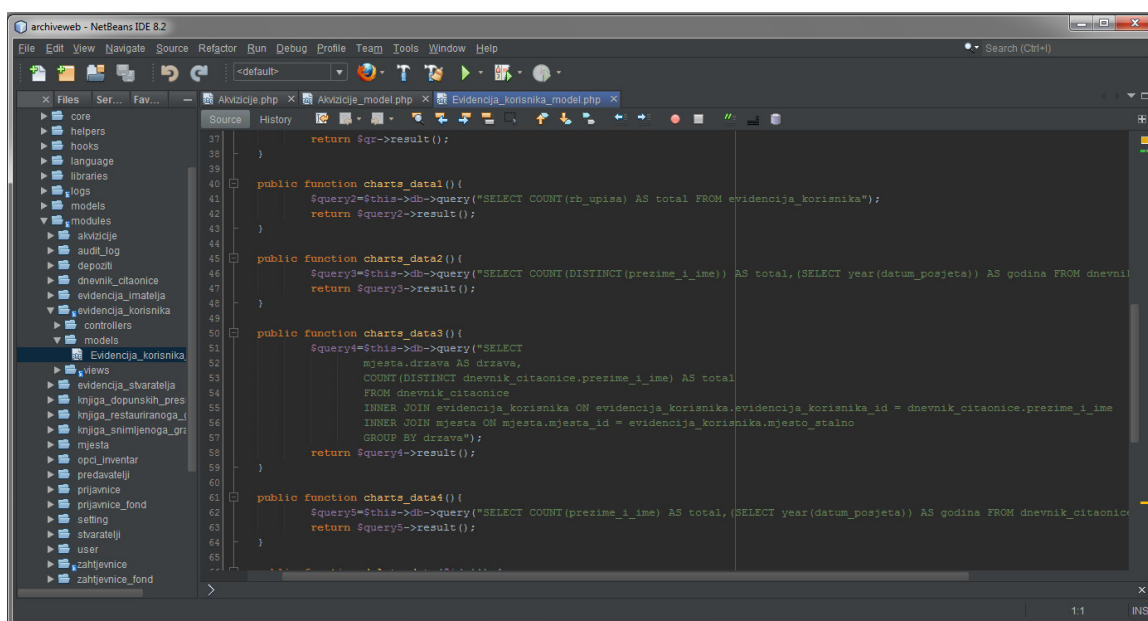
Definer: dapa@localhost

Izvor: autor

3.2. Izrada web aplikacije

Nakon izrade baze podataka, započela je izrada same web aplikacije. *IDE NetBeans*⁵⁸ (verzija 8.2) je korišten kao razvojno okruženje. *NetBeans* je jedan od najkvalitetnijih *open source* razvojnih *IDE*-a, a pokriva jezike kao što su *PHP*, *Java*, *HTML*, *CSS*, *JavaScript* i potpuno je besplatan na svim platformama. Za potrebe programiranja i izrade web aplikacije korišten je skriptni jezik *PHP* iz više razloga: besplatan je i otvorenog koda (pa nema nikakvih dodatnih troškova za licence), pogodan je za razvoj web aplikacija, može se direktno upisati u *HTML* kod, te podržava rad s raznim bazama podataka (*MySQL*, *Oracle* i dr.).

Slika 39. Primjer programskog koda u NetBeans IDE 8.2



Izvor: autor

Kako bi se proces programiranja web aplikacije ubrzao i pojednostavio, korišteno je web razvojno okruženje otvorenog koda (eng. *framework*⁵⁹) *Codeigniter*⁶⁰ (verzija 3.1.4). Web razvojno okruženje *Codeigniter* se bazira na MVC obrascu (eng. *Model-View-Controller*) i ističe se svojim performansama. MVC obrazac se koristi kako bi se razdvojilo korisničko sučelje od poslovne logike i modela podataka. Model

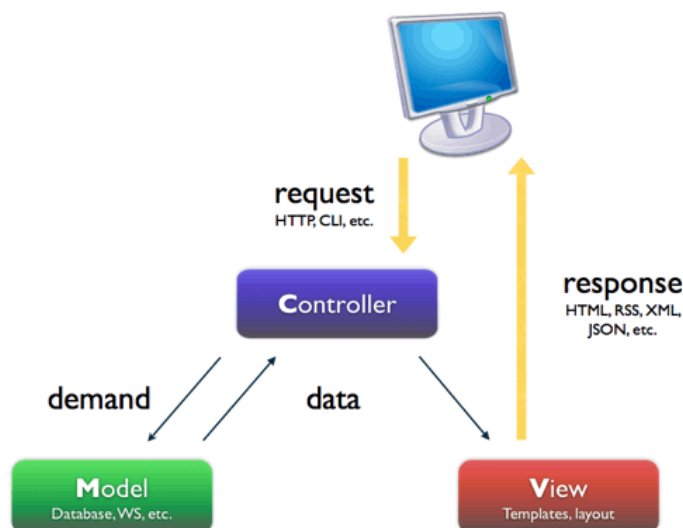
⁵⁸ Dostupno na: <https://netbeans.org/> (18.5.2017.)

⁵⁹ *Framework* znači set klasa koji imaju u sebi definirane brojne procedure koji se najviše koriste u programiranju. Dostupno na: <https://codeigniter.com/> (18.5.2017.)

⁶⁰ *Codeigniter* je pisan u programskom jeziku *PHP* i omogućava korištenje brojnih naredbi i funkcija pri programiranju, ali se mogu i koristiti standardne *PHP* naredbe i funkcije, te vlastite klase i funkcije.

(eng. *Model*) su podaci i poslovna logika web aplikacije, sučelje (eng. *View*) je prikaz prethodno modeliranih podataka, a upravitelj (eng. *Controller*) upravlja korisničkim zahtjevima.

Slika 40. MVC obrazac



Izvor: <http://cdn.codesamplez.com/wp-content/uploads/2013/03/mvc.png> (18.5.2017.)

Za dodatne funkcionalnosti web aplikacije korišten je *JavaScript* i njegov *framework JQuery*: za uporabu kalendara na *input* poljima s datumom, za obavijesti korisnicima o obaveznom unosu na svim poljima, te za pomoć pri ispisu obrazaca i izvještaja. Korištenje *JavaScripta* i *JQuery-a* je također besplatno. Za funkcionalnost tabličnog prikaza popisa evidencija korišten je *JQuery* dodatak (eng. *plugin*) *DataTables*⁶¹. Navedeni dodatak omogućava obogaćeni prikaz s puno funkcionalnosti *HTML* tablica, pretraživanje podataka u tablici, sortiranje podataka po stupcima, paginaciju i besplatan je za korištenje u web aplikacijama. Za funkcionalnost statistike u web aplikaciji korištena je *JavaScript* biblioteka za kreiranje i prikaz grafova koja se naziva *FusionCharts*⁶². Navedena biblioteka ima mogućnost generiranja bilo koje vrste grafa i besplatna je za korištenje.

⁶¹ Dostupno na: <https://datatables.net/> (18.5.2017.)

⁶² Dostupno na: <http://www.fusioncharts.com/> (18.5.2017.)

Slika 41. Primjer uporabe JQuery DataTables za prikaz popisa evidencije

Opći inventar (našastar) arhivskoga gradiva

Prikazano 10 zapisa

Pretraži

<input type="checkbox"/>	Signatura	Naziv fonda/zbirke	Vremenski raspon	
<input type="checkbox"/>	HR-DAPA-1	Općina Buje	1608/1784	
<input type="checkbox"/>	HR-DAPA-2	Općina Labin	1420/1797	
<input type="checkbox"/>	HR-DAPA-3	Općina Motovun	1652/1792	

Prikazano: 1-3 od ukupno 3 zapisa

Prva Nazad 1 Naprijed Zadnja

Izvor: autor

3.3. Vizualni dizajn web aplikacije

Proces dizajniranja započeo je idejnom izradom vizualnog dizajna i dizajnom logičke strukture web aplikacije. Cjelokupna vizualna prezentacija web aplikacije uključuje vrstu i veličinu fonta, prijelom teksta, vizualne efekte i boje. Idejna izrada podrazumijevala je dizajn navigacije, odabir veličine stranica i fontova, izradu glavnog izbornika, provjeru svih poveznica unutar web aplikacije i drugo.

Nit vodilja u procesu dizajniranja bila je da je web aplikacija, u prvom redu, namijenjena korisnicima te se nastojalo zadovoljiti što više elemenata upotrebljivosti kao što su: jasna i pregledna organizacija web aplikacije, mogućnost pregledavanja na različitim platformama, logička navigacija kroz web aplikaciju i drugo. Izgled i struktura web aplikacije izrađena je izmjenom predloška (eng. *template*) *Bootstrap*⁶³, korištenjem *AdminLTE* teme⁶⁴ i *CSS*⁶⁵ programiranjem.

⁶³ Dostupno na: <http://getbootstrap.com/> (18.5.2017.)

⁶⁴ Dostupno na: <https://almsaeedstudio.com/themes/AdminLTE/index2.html> (18.5.2017.)

⁶⁵ *CSS* (eng. *Cascading Style Sheets*) je stilski jezik koji se upotrebljava za opis prezentacije dokumenta napisanog pomoću *HTML* jezika.

4. KORISNIČKE UPUTE

4.1. Prijava

Slika 42. Prijava u web aplikaciju



Izvor: autor

Scenarij korištenja je sljedeći: kod prijave, korisnik mora unijeti adresu elektroničke pošte i zaporku. Ako unese točnu adresu i zaporku, prijavljuje se u web aplikaciju. Unese li netočnu adresu ili zaporku, javlja se prigodna poruka i korisnik se mora ponovno prijaviti u web aplikaciju. Nakon uspješne prijave u web aplikaciju, otvara se određena evidencija u obliku popisa.

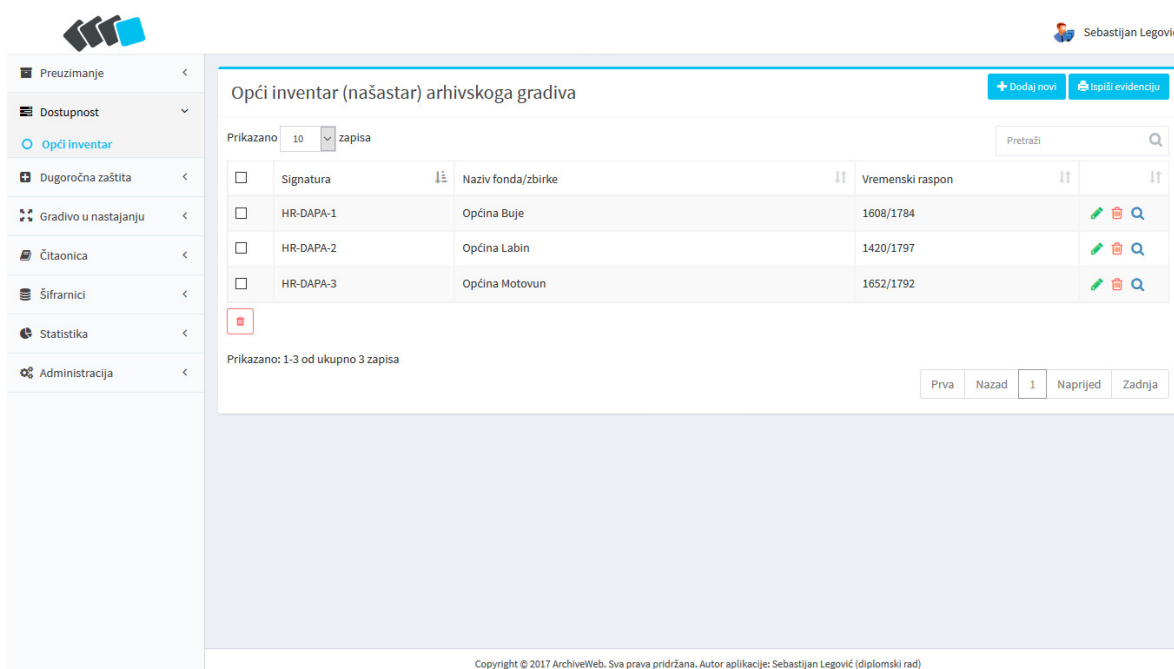
Slika 43. Poruka prilikom netočne autorizacije

The image shows an error message box with a blue header and white body. The text inside reads: 'Greška tijekom prijave!', 'Unesena e-mail adresa ili zaporka nije valjana!', and 'Pokušajte ih ponovo unijeti ili se obratite administratoru.' Below the message box, the login form from the previous image is visible, showing the 'E-mail adresa' and 'Zaporka' fields and the 'Prijavi se' button.

Izvor: autor

Korisnik bira pojedinu evidenciju iz glavnog izbornika (navigacije) koji se nalazi s lijeve strane. Moguće akcije nad evidencijama nalaze se s desne strane popisa. Te se akcije odnose se na unos, izmjenu/ažuriranje, brisanje, pregled, pretraživanje i ispis. U desnom gornjem kutu nalazi se korisničko ime korisnika koji je prijavljen u web aplikaciju, a u lijevom kutu popisa naziv evidencije u kojoj se trenutno nalazi. Dodatne akcije su „pretraži“ (unosom određenog pojma korisnik može jednostavno pretražiti evidenciju) i „prikazano zapisa“ (korisnik odabire koliko će se zapisa prikazati na popisu). Pritiskom na korisničko ime pojavljuje se padajući izbornik gdje korisnik pritiskom na gumb „moj profil“ može promijeniti podatke vezane uz prijavu te izmijeniti korisničku sliku, a pritiskom na gumb „odjava“ odjavljuje se iz web aplikacije.

Slika 44. Početna stranica i glavni izbornik



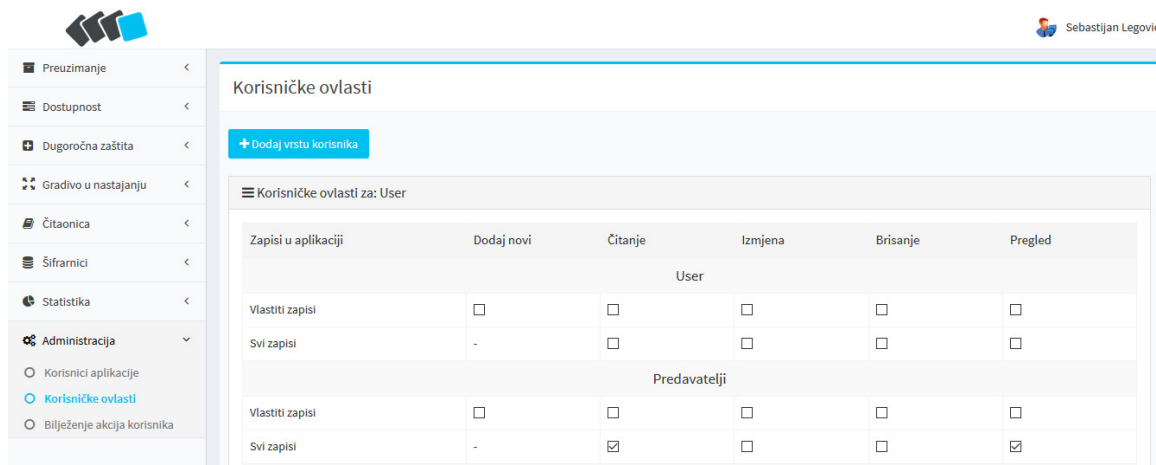
The screenshot displays the web application's interface. On the left is a sidebar menu with the following items: Preuzimanje, Dostupnost, Opći inventar (highlighted), Dugoročna zaštita, Gradivo u nastajanju, Čitaonica, Šifarnici, Statistika, and Administracija. The main content area is titled 'Opći inventar (našastar) arhivskoga gradiva'. It features a table with columns: 'Prikazano' (set to 10), 'Naziv fonda/zbirke', and 'Vremenski raspon'. The table contains three entries: HR-DAPA-1 (Općina Buje, 1608/1784), HR-DAPA-2 (Općina Labin, 1420/1797), and HR-DAPA-3 (Općina Motovun, 1652/1792). Each entry has a checkbox and a set of action icons (edit, delete, search). At the bottom of the table, it says 'Prikazano: 1-3 od ukupno 3 zapisa'. Navigation buttons 'Prva', 'Nazad', '1', 'Naprijed', and 'Zadnja' are at the bottom right. The top right corner shows the user's name 'Sebastijan Legović'.

Izvor: autor

Web aplikaciji može istovremeno pristupiti veći broj korisnika. Ako je prijavljen administrator, odabirom poveznice „administracija“ (u glavnom izborniku), pojavljuju se tri poveznice: „korisnici aplikacije“ – gdje administrator unosi podatke o korisniku za prijavu i rad u web aplikaciji, „korisničke ovlasti“ – gdje administrator dodjeljuje ovlasti, odnosno koje akcije određeni korisnik može izvršiti nad pojedinom evidencijom i u cijeloj web aplikaciji, te „bilježenje akcija korisnika“ – gdje web aplikacija automatski evidentira izmjene i brisanje zapisa, naziv evidencije u kojoj je

izvršena akcija korisnika, vrijednosti polja prije i poslije izvršene akcije, ime i prezime korisnika, te nadnevak izvršene akcije⁶⁶.

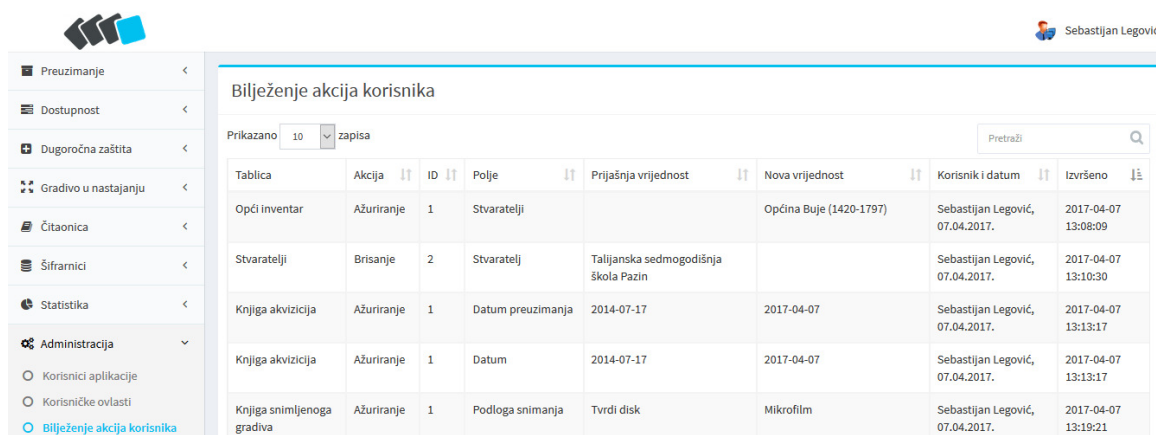
Slika 45. Korisničke ovlasti



Zapisi u aplikaciji	Dodaj novi	Čitanje	Izmjena	Brisanje	Pregled
User					
Vlastiti zapisi	<input type="checkbox"/>	<input type="checkbox"/>	<input type="checkbox"/>	<input type="checkbox"/>	<input type="checkbox"/>
Svi zapisi	-	<input type="checkbox"/>	<input type="checkbox"/>	<input type="checkbox"/>	<input type="checkbox"/>
Predavatelji					
Vlastiti zapisi	<input type="checkbox"/>	<input type="checkbox"/>	<input type="checkbox"/>	<input type="checkbox"/>	<input type="checkbox"/>
Svi zapisi	-	<input checked="" type="checkbox"/>	<input type="checkbox"/>	<input type="checkbox"/>	<input checked="" type="checkbox"/>

Izvor: autor

Slika 46. Bilježenje akcija korisnika



Tablica	Akcija	ID	Polje	Prijašnja vrijednost	Nova vrijednost	Korisnik i datum	Izvršeno
Opći inventar	Ažuriranje	1	Stvaratelji		Općina Buje (1420-1797)	Sebastijan Legović, 07.04.2017.	2017-04-07 13:08:09
Stvaratelji	Brisanje	2	Stvaratelj	Talijanska sedmogodišnja škola Pazin		Sebastijan Legović, 07.04.2017.	2017-04-07 13:10:30
Knjiga akvizicija	Ažuriranje	1	Datum preuzimanja	2014-07-17	2017-04-07	Sebastijan Legović, 07.04.2017.	2017-04-07 13:13:17
Knjiga akvizicija	Ažuriranje	1	Datum	2014-07-17	2017-04-07	Sebastijan Legović, 07.04.2017.	2017-04-07 13:13:17
Knjiga snimljenoga gradiva	Ažuriranje	1	Podloga snimanja	Tvrđi disk	Mikrofilm	Sebastijan Legović, 07.04.2017.	2017-04-07 13:19:21

Izvor: autor

4.2. Unos

Podaci se u bazu podataka unose kroz stranicu unosa, odnosno formu koja je dio web aplikacije. Važno je napomenuti da se pristup stranicama za unos dopušta samo korisnicima s dozvolom za takav unos. Unos podataka vrši se pritiskom na gumb „dodaj novi“, te se otvara stranica za unos. Nakon što korisnik unese podatke

⁶⁶ Prema članku 24. Pravilnika.


mora stisnuti gumb „spremi“ te se nakon toga vrši validacija unosa. U slučaju uspješne validacije javlja se prigodna poruka i web aplikacija vraća korisnika na popis evidencije, a podaci se unose u bazu podataka. U slučaju neispravnog unosa javlja se prigodna poruka koja od korisnika zahtjeva ponovni unos ili dopunu podataka. Nakon što korisnik ponovno unese ili nadopuni podatke, opet prolazi postupak validacije sve do uspješne validacije unosa. Korisnik se u svakom trenutku može vratiti na popis evidencije pritiskom na gumb „poništi“. Predviđeno je da se podaci u evidencije unose dnevno, kako bi se baza podataka i samo pretraživanje redovito ažuriralo.

Slika 47. Primjer stranice s formom za unos podataka

The screenshot displays a web application interface. On the left is a sidebar menu with options like 'Preuzimanje', 'Predavatelji', 'Stvaratelji', 'Knjiga akvizicija', 'Knjiga depozita', 'Dostupnost', 'Dugoročna zaštita', 'Gradivo u nastajanju', 'Čitaonica', 'Šifarnici', 'Statistika', and 'Administracija'. The main content area is titled 'Kazalo predava' and shows a list of lecturers. Overlaid on this is a modal form titled 'Predavatelji'. The form contains the following fields: 'Predavatelj: *' with a text input 'Naziv predavatelja'; 'Vrsta predavatelja: *' with a dropdown menu showing 'Odaberi'; 'Mjesto: *' with a dropdown menu showing 'Odaberi'; 'Kontrola zapisa' section with 'Zapis kreiran: *' and a text input 'Sebastijan Legović, 12.04.2017.'; and two buttons at the bottom: 'Spremi' (Save) and 'Poništi' (Cancel). The background shows a table with columns 'Mjesto' and 'Pazin' and rows with 'S2000 Pazin'. Navigation buttons 'Prva', 'Nazad', '1', 'Naprijed', and 'Zadnja' are visible at the bottom of the table.

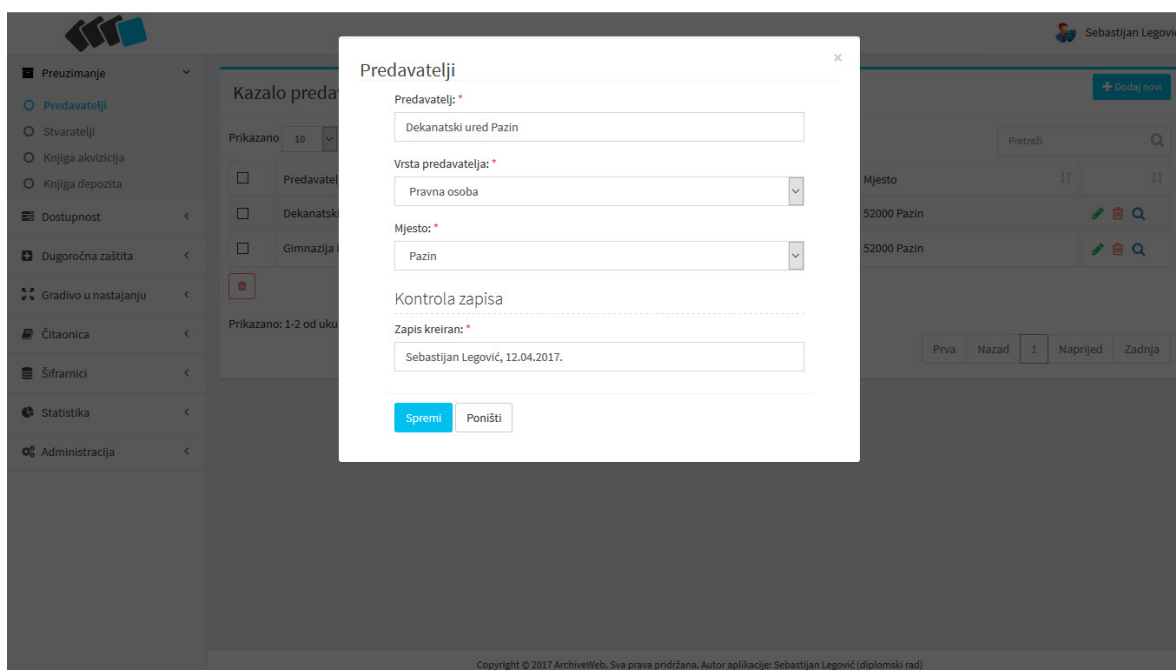
Izvor: autor

4.3. Izmjena/ažuriranje

Izmjena i/ili ažuriranje podataka u bazi podataka vrši se kroz stranicu za izmjenu podataka, odnosno formu koja je dio web aplikacije. Pristup stranicama za izmjenu je također predviđen samo korisnicima s dozvolom za unos podataka. Unos podataka vrši se pritiskom na gumb  („izmjeni zapis“) te se otvara stranica za izmjenu podataka. Izmjena/ažuriranje zapisa vrši se na isti način kao i unos podataka. Sve funkcionalnosti stranice za unos mogu se koristiti i na stranici za izmjenu podataka. Nakon što korisnik izmjeni/ažurira podatke, promjene potvrđuje


pritisakom na gumb *Spremi*. Nakon toga započinje validacija promjena. U slučaju uspješne validacije javlja se prigodna poruka i aplikacija korisnika vraća na popis evidencije, a podaci se unose u bazu podataka. U slučaju neispravnog unosa javlja se prigodna poruka, te se od korisnika zahtjeva ponovni unos ili dopunu podataka. Nakon što korisnik ponovno unese ili nadopuni podatke, opet prolazi postupak validacije. Postupak se ponavlja sve do uspješne validacije izmjene. Korisnik u svakom trenutku može prekinuti akciju izmjene pritiskom na gumb „poništi“ te se vratiti na popis evidencije.

Slika 48. Primjer stranice s formom za izmjenu/ažuriranje podataka




Izvor: autor

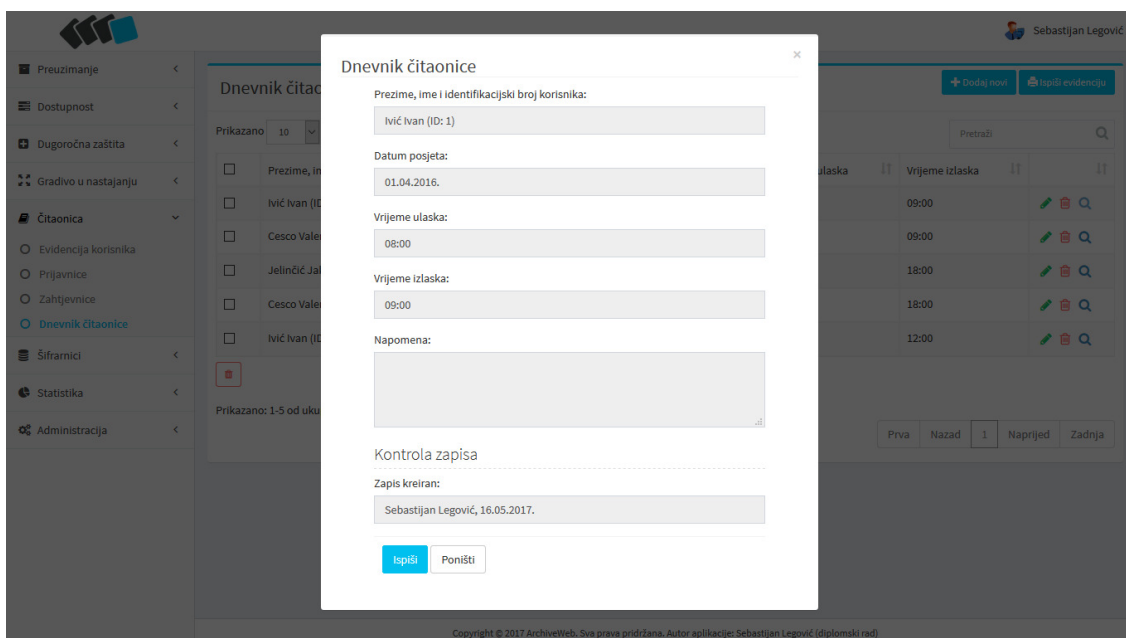
4.4. Brisanje

Brisanje zapisa u određenoj evidenciji vrši se pritiskom na gumb  („brisati zapis“) te nakon toga započinje brisanje zapisa. S lijeve strane popisa moguće je odabrati više zapisa te ih sve odjednom izbrisati. U slučaju uspješnog brisanja javlja se prigodna poruka i aplikacija korisnika vraća na popis evidencije, a podaci se brišu iz baze podataka. U slučaju nedozvoljenog brisanja (u slučaju da je zapis vezan na neki drugi zapis u bazi podataka) javlja se prigodna poruka, te se korisnika vraća na popis evidencije.

4.5. Pregled i ispis

Nakon unosa i/ili izmjene/ažuriranja podataka, pritiskom na gumb  („pregledati zapis“) korisnik pristupa stranici za pregled. Za razliku od stranica za unos i izmjenu podataka kojima mogu pristupiti samo korisnici koji imaju ovlasti, stranicama za pregled podataka mogu pristupiti svi korisnici. Na stranici za pregled podataka korisnici mogu pregledati podatke te, u slučaju potrebe, pritiskom na gumb „ispiši“ ispisati pregledane podatke, a pritiskom na dugme „poništi“ vraćaju se na popis evidencije. Klikom na gumb „ispiši evidenciju“ moguće je ispisati sve zapise odjednom.

Slika 49. Primjer stranice s formom za pregled i ispis podataka



Izvor: autor

Slika 50. Primjer izgleda ispisa izvještaja – evidencija „dnevnik čitaonice“

DNEVNIK ČITAONICE				
Korisnik	Datum posjeta	Vrijeme ulaska	Vrijeme izlaska	Napomena
Ivić Ivan (ID: 1)	01.04.2016.	08:00	09:00	
Valentini Valentina (ID: 2)	01.04.2017.	08:00	09:00	
Petrić Petar (ID: 3)	07.04.2017.	08:00	18:00	
Valentini Valentina (ID: 2)	07.04.2017.	09:00	18:00	
Ivić Ivan (ID: 1)	07.04.2017.	08:00	12:00	

Izvor: autor

Slika 51. Primjer izgleda ispisa jednog zapisa iz evidencije „evidencija korisnika“



EVIDENCIJA KORISNIKA	
Identifikacijski broj:	1
Redni broj prijave:	1
Prezime i ime:	Ivić Ivan
Adresa stalnog boravka:	Labinska 47
Mjesto stalnog boravka:	Pula
Adresa privremenog boravka:	Labinska 47
Mjesto privremenog boravka:	Pula
Datum rođenja:	07.04.1971.
Mjesto rođenja:	Pula
Zvanje, zanimanje i ustanova zaposlenja:	Stolar, 3. Maj
Vlastoručni potpis:	
U Pazinu, 16.05.2017.	

Izvor: autor

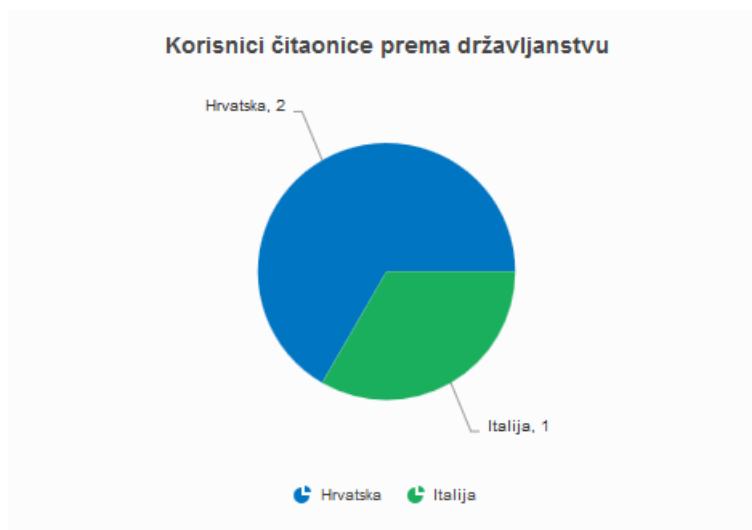
4.6. Pretraživanje

Podaci koji se mogu dobiti iz baze podataka ograničeni su na podatke koji su u nju unijeti, a primjenjivost baze podataka ovisi o mogućnostima njenog pretraživanja. Pretraživanje baze podataka izvršava se na svakom popisu određene evidencije unosom traženog pojma u polje za pretraživanje „pretraži“.

4.7. Grafički prikaz

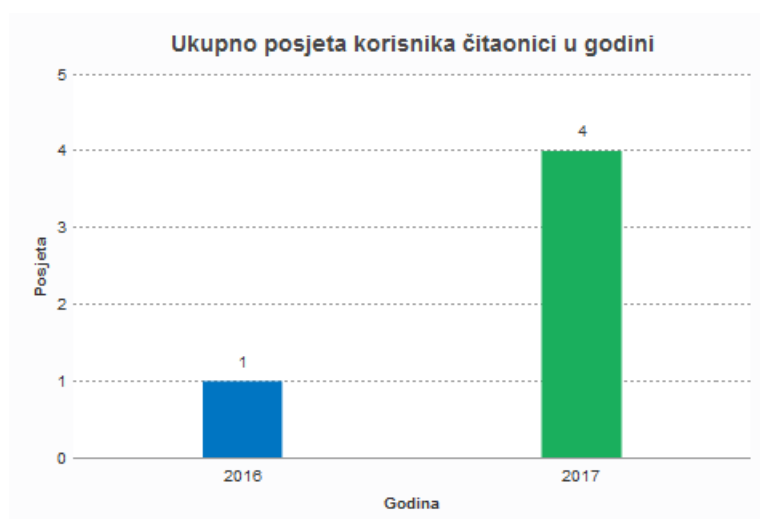
Grafički prikaz podataka unesenih u bazu podataka omogućen je putem web aplikacije korištenjem SQL upita. Za evidencije „evidencija korisnika“ i „evidencija korištenoga gradiva“ grafički se prikazuju sljedeći podaci: ukupno prijavljenih korisnika čitaonice, novoprijavljenih korisnika u čitaonici u godini, ukupno posjeta korisnika čitaonice u godini, korisnici čitaonice prema državljanstvu, ukupno zahtjevnica u godini, ukupno korišteno arhivskih jedinica u godini, te ukupno prema svrsi istraživanja i najviše korišteni fondovi i zbirke.

Slika 52. Primjer grafičkog prikaza podataka u obliku *pie chart*



Izvor: autor

Slika 53. Primjer grafičkog prikaza podataka u obliku *2d column chart*



Izvor: autor

ZAKLJUČAK

Ovaj se diplomski rad sastoji od teorijskog i praktičnog dijela razvoja aplikacije za vođenje evidencija državnog arhiva. U državnim se arhivima u Republici Hrvatskoj trajno čuva arhivsko gradivo, odnosno dokumentacija koja je od iznimne važnosti za državu i pojedince. Državni arhivi obavljaju sve stručne poslove vezane uz arhivsko gradivo, a jedan od navedenih poslova je i vođenje službenih evidencija u skladu s zakonskim propisima. Kvalitetno i kompetentno vođenje evidencija, djelatnicima državnog arhiva omogućava dobivanje svih informacija vezanih uz arhivsko gradivo koje se čuva u državnom arhivu, a potrebne su im u svakodnevnom radu. Na poslovima evidentiranja obično radi više djelatnika u različitim ustrojbenim jedinicama državnog arhiva, pa čak i u više zgrada. Ta je činjenica najviše utjecala na odluku da se aplikacija za vođenje evidencija izradi kao web aplikacija koja će stalno biti dostupna svim djelatnicima državnog arhiva. Pomoću provedenog istraživanja, odnosno analizom sustava, otkrili su se nedostaci (zahtjevi) i uvidjeli ciljevi koji su znatno utjecali na kasniju izradu, odnosno realizaciju aplikacije. Posebnu je pažnju trebalo posvetiti odabiru tehnologije i arhitekture za izradu baze podataka i aplikacije. Odlučeno je da će se koristiti otvorene i besplatne tehnologije poput skriptnih jezika *PHP* i *JavaScript* te sustava za upravljanje bazom podataka *MySQL*. Odabir otvorenih tehnologija pruža niz prednosti, a državni arhiv ne treba plaćati dodatne licence, ni kupiti dodatnu programsku podršku, pa se time smanjuju troškovi izrade i održavanja.

Razvijena aplikacija namijenjena je potrebama državnog arhiva i omogućava vođenje evidencija u skladu sa zakonskom regulativom te olakšava dostupnost i integraciju podataka. Centraliziranim vođenjem evidencija podaci su dostupni svim djelatnicima državnog arhiva, a sustavom za upravljanje korisničkim pravima i pravima pristupa podacima riješili su se zakonski zahtjevi. Primjenom aplikacije postupci evidentiranja postat će jednostavniji i brži, a papirologija svedena na minimum. Uzimajući u obzir sve specifične probleme vođenja evidencija u državnom arhivu, razvijena aplikacija trebala bi ponuditi okvir za daljnji napredak u cilju kvalitetne informatizacije i bržeg dolaska do informacija o arhivskom gradivu.

LITERATURA

a) KNJIGE

- 1) BABIĆ, S., BARIČEVIĆ, Z., GULIĆ, B., HUREM, M., IVANOVIĆ, J., KUK, E., KUKULJICA, M., LAJNERT, S., LEMIĆ, V., LUČIĆ, M., MUŠNJAK, T., ŠKALIĆ, M. (2008.) *Stručni ispit za zaštitu i obradu arhivskog gradiva. Priručnik*. Zagreb: Hrvatski državni arhiv.
- 2) BUTURAC, J., BAČIĆ, S. (1966.) *Iz historije pisanog dokumenta*. Zagreb: Arhiv Hrvatske u Zagrebu.
- 3) ČEPULIĆ, T., ČOSIĆ, S., IVANOVIĆ, J., KOLANOVIĆ, J., LEMIĆ, V., LUČIĆ, M., PAVLIČEK, V. (2006.) *Pregled arhivskih fondova i zbirki Republike Hrvatske. Svezak 1*. Zagreb: Hrvatski državni arhiv.
- 4) MEĐUNARODNO ARHIVSKO VIJEĆE (2001.) *ISAD (G) Međunarodna norma za opis arhivskog gradiva*, 2. izd. (hrv. prijevod), Zagreb: Hrvatski državni arhiv.
- 5) STULLI, B. (1997.) *Arhivistika i arhivska služba. Studije i prilozi*. Zagreb: Hrvatski državni arhiv.

b) ČLANCI

- 1) ČOSIĆ, S., LEMIĆ, V. (2006.) Problemi arhivske službe u Hrvatskoj. *Arhivski vjesnik, Vol.49 No.1 Prosinac 2006*. [online]. str. 9-24. Zagreb: Hrvatski državni arhiv. Dostupno na: [Pristupljeno: 18. svibnja 2017.]
- 2) ČABRAJIĆ, H., LEMIĆ, V. (2008.) Implementacija ARHiNET sustava – normiranje i ujednačavanje rada arhiva. 7. zbornik referatov dopolnilnega izobraževanja s področja arhivistike, dokumentalistike in informatike Tehnični in vsebinski problemi klasičnega in elektronskega arhiviranja Radenci, 2008. [online]. str. 405-416. Maribor: Pokrajinski arhiv Maribor. Dostupno na: http://www.pokarh-mb.si/uploaded/datoteke/cabrajic_2008.pdf [Pristupljeno: 18. svibnja 2017.]

- 3) KOLANOVIĆ, J. (2002.) Arhivska služba Republike Hrvatske: stanje i izgledi razvoja. *Arhivski vjesnik, No.44 Ožujak 2002.* [online]. str. 11-32. Zagreb: Hrvatski državni arhiv. Dostupno na: <http://hrcak.srce.hr/9301> [Pristupljeno: 18. svibnja 2017.]
- 4) MOLNAR, B. (2008.) LECTOR, web aplikacija čitaonice Državnog arhiva u Zagrebu. *7. zbornik referatov dopolnilnega izobraževanja s področja arhivistike, dokumentalistike in informatike Tehnični in vsebinski problemi klasičnega in elektronskega arhiviranja Radenci, 2008.* [online]. str. 417-430. Maribor: Pokrajinski arhiv Maribor. Dostupno na: http://www.pokarh-mb.si/uploaded/datoteke/molnar_2008.pdf [Pristupljeno: 18. svibnja 2017.]
- 5) MOLNAR, B. (2013.) Web aplikacija LECTOR2. *12. zbornik referatov dopolnilnega izobraževanja s področja arhivistike, dokumentalistike in informatike Tehnični in vsebinski problemi klasičnega in elektronskega arhiviranja Radenci, 2013.* [online]. str. 519-524. Maribor: Pokrajinski arhiv Maribor. Dostupno na: http://www.pokarh-mb.si/uploaded/datoteke/Radenci/Radenci2013/43_Molnar_2013.pdf [Pristupljeno: 18. svibnja 2017.]

c) INTERNET IZVORI

- 1) Zakon o arhivskom gradivu i arhivima (NN 105/97, NN 64/00, NN 65/09) [online]. Dostupno na: http://narodne-novine.nn.hr/clanci/sluzbeni/1997_10_105_1617.html [Pristupljeno: 18. svibnja 2017.]
- 2) Pravilnik o evidencijama u arhivima (NN 90/02, NN 106/07) [online]. Dostupno na: http://narodne-novine.nn.hr/clanci/sluzbeni/2002_07_90_1475.html [Pristupljeno: 18. svibnja 2017.]
- 3) Pravilnik o predaji arhivskog gradiva arhivima (NN 90/02) [online]. Dostupno na: http://narodne-novine.nn.hr/clanci/sluzbeni/2002_07_90_1477.html [Pristupljeno: 18. svibnja 2017.]

- 4) Pravilnik o korištenju arhivskog gradiva (NN 67/99) [online]. Dostupno na: http://narodne-novine.nn.hr/clanci/sluzbeni/1999_06_67_1260.html [Pristupljeno: 18. svibnja 2017.]
- 5) Službene stranice Hrvatskog državnog arhiva, <http://www.arhiv.hr/arhiv2/index.htm> [Pristupljeno: 18. svibnja 2017.]
- 6) Službene stranice Državnog arhiva u Bjelovaru, <http://dabj.hr> [Pristupljeno: 18. svibnja 2017.]
- 7) Službene stranice Državnog arhiva u Dubrovniku, <http://www.dad.hr> [Pristupljeno: 18. svibnja 2017.]
- 8) Službene stranice Državnog arhiva u Gospiću, <http://www.arhiv-gospic.hr> [Pristupljeno: 18. svibnja 2017.]
- 9) Službene stranice Državnog arhiva u Karlovcu, <http://www.da-ka.hr> [Pristupljeno: 18. svibnja 2017.]
- 10) Službene stranice Državnog arhiva za Međimurje, <https://dram.hr/> [Pristupljeno: 18. svibnja 2017.]
- 11) Službene stranice Državnog arhiva u Osijeku, <http://www.dao.hr/> [Pristupljeno: 18. svibnja 2017.]
- 12) Službene stranice Državnog arhiva u Rijeci, <http://www.riarhiv.hr/Default.asp> [Pristupljeno: 18. svibnja 2017.]
- 13) Službene stranice Državnog arhiva u Slavonskom Brodu, <http://www.dasb.hr/> [Pristupljeno: 18. svibnja 2017.]
- 14) Službene stranice Državnog arhiva u Sisku, <http://www.dask.hr/> [Pristupljeno: 18. svibnja 2017.]
- 15) Službene stranice Državnog arhiva u Splitu, <http://www.das.hr/> [Pristupljeno: 18. svibnja 2017.]
- 16) Službene stranice Državnog arhiva u Šibeniku, <http://www.dasi.hr/> [Pristupljeno: 18. svibnja 2017.]
- 17) Službene stranice Državnog arhiva u Varaždinu, <http://www.dav.hr/> [Pristupljeno: 18. svibnja 2017.]

- 18) Službene stranice Državnog arhiva u Virovitici, <http://www.davt.hr/> [Pristupljeno: 18. svibnja 2017.]
- 19) Službene stranice Državnog arhiva u Vukovaru, <http://www.davu.hr/> [Pristupljeno: 18. svibnja 2017.]
- 20) Službene stranice Državnog arhiva u Zadru, <http://www.dazd.hr/> [Pristupljeno: 18. svibnja 2017.]
- 21) Službene stranice Državnog arhiva u Zagrebu, <http://daz.hr/> [Pristupljeno: 18. svibnja 2017.]
- 22) Službene stranice Ministarstva kulture, <http://min-kulture.hr/> [Pristupljeno: 18. svibnja 2017.]
- 23) <http://arhinet.arhiv.hr/Download/PDF/7-DeplijanARHiNET-Korisnici-2011.pdf> [Pristupljeno: 18. svibnja 2017.]
- 24) <http://arhinet.arhiv.hr/Pages/OARHiNETu.aspx> [Pristupljeno: 18. svibnja 2017.]
- 25) <http://www.avicena-software.hr/ARHiNET.htm> [Pristupljeno: 18. svibnja 2017.]
- 26) <http://www.culture.si/en/SIRAnet.si> [Pristupljeno: 18. svibnja 2017.]
- 27) <http://www.siranet.si/suchinfo.aspx> [Pristupljeno: 18. svibnja 2017.]
- 28) <http://www.scope.ch/en/products/system-concept.html> [Pristupljeno: 18. svibnja 2017.]
- 29) <http://aris.arhiv-koper.si/> [Pristupljeno: 18. svibnja 2017.]
- 30) <http://archivi.beniculturali.it/index.php/archivi-nel-web/sias-sistema-informativo-degli-archivi-di-stato> [Pristupljeno: 18. svibnja 2017.]
- 31) <http://www.icar.beniculturali.it/index.php?id=91> [Pristupljeno: 18. svibnja 2017.]
- 32) <http://digitalia.sbn.it/article/view/494/343> [Pristupljeno: 18. svibnja 2017.]
- 33) <http://guidagenerale.maas.ccr.it/> [Pristupljeno: 18. svibnja 2017.]
- 34) www.zemris.fer.hr/predmeti/opp/Notes/UML_2.ppt [Pristupljeno: 18. svibnja 2017.]
- 35) <http://www.mysql.com> [Pristupljeno: 18. svibnja 2017.]
- 36) <https://codeigniter.com/> [Pristupljeno: 18. svibnja 2017.]

- 37) <https://datatables.net/> [Pristupljeno: 18. svibnja 2017.]
- 38) <http://www.fusioncharts.com/> [Pristupljeno: 18. svibnja 2017.]
- 39) <http://getbootstrap.com/> [Pristupljeno: 18. svibnja 2017.]
- 40) <https://almsaeedstudio.com/themes/AdminLTE/index2.html> [Pristupljeno: 18. svibnja 2017.]

POPIS TABLICA

Tablica 1. Vođenje evidencija u hrvatskim državnim arhivima	11
Tablica 2. Broj djelatnika koji unose podatke u evidenciju „knjiga akvizicija“	12
Tablica 3. Broj djelatnika koji unose podatke u evidenciju „knjiga depozita“	14
Tablica 4. Broj djelatnika koji unose podatke u evidenciju „opći inventar“	15
Tablica 5. Broj djelatnika koji unose podatke u evidenciju „knjiga snimljenoga gradiva“	17
Tablica 6. Broj djelatnika koji unose podatke u evidenciju „knjiga dopunskih preslika“	18
Tablica 7. Broj djelatnika koji unose podatke u evidenciju „knjiga restauriranoga gradiva“	20
Tablica 8. Broj djelatnika koji unose podatke u evidenciju „evidencija stvaratelja“	21
Tablica 9. Broj djelatnika koji unose podatke u evidenciju „evidencija imatelja“	22
Tablica 10. Broj djelatnika koji unose podatke u evidenciju „evidencija korisnika“	24
Tablica 11. Broj djelatnika koji unose podatke u evidenciju „prijavnice“	25
Tablica 12. Broj djelatnika koji unose podatke u evidenciju „zahtjevnice“	27
Tablica 13. Broj djelatnika koji unose podatke u evidenciju „dnevnik čitaonice“	28
Tablica 14. Broj djelatnika koji unose podatke u evidenciju „evidencija korištenoga gradiva“	30

POPIS SLIKA

Slika 1. Shematski prikaz ustroja arhivske službe u Republici Hrvatskoj.....	6
Slika 2. Oblik vođenja evidencije „knjiga akvizicija“ po arhivima	13
Slika 3. Oblik vođenja evidencije „knjiga depozita“ po arhivima	14
Slika 4. Oblik vođenja evidencije „opći inventar“ po arhivima	16
Slika 5. Oblik vođenja evidencije „knjiga snimljenoga gradiva“ po arhivima	17
Slika 6. Oblik vođenja evidencije „knjiga dopunskih preslika“ po arhivima.....	19
Slika 7. Oblik vođenja evidencije „knjiga restauriranoga gradiva“ po arhivima	20
Slika 8. Oblik vođenja evidencije „evidencija stvaratelja“ po arhivima	21
Slika 9. Oblik vođenja evidencije „evidencija imatelja“ po arhivima	23
Slika 10. Oblik vođenja evidencije „evidencija korisnika“ po arhivima.....	24
Slika 11. Oblik vođenja evidencije „prijavnice“ po arhivima.....	26
Slika 12. Oblik vođenja evidencije „zahtjevnice“ po arhivima	27
Slika 13. Oblik vođenja evidencije „dnevnik čitaonice“ po arhivima	29
Slika 14. Oblik vođenja evidencije „evidencija korištenoga gradiva“ po arhivima	30
Slika 15. Početna stranica sustava „Nacionalni arhivski informacijski sustav“	31
Slika 16. Početna stranica aplikacije „Lector2“	32
Slika 17. Početna stranica sustava „SIRAnet“	33
Slika 18. Početna stranica sustava „ARiS“	34
Slika 19. Početna stranica sustava „Sistema Informativo degli Archivi di Stato: SIAS“	34
Slika 20. SWOT analiza	35
Slika 21. Dijagram slučajeva korištenja (eng. <i>Use Case diagram</i>).....	38
Slika 22. Sekvencijski dijagram (eng. <i>Use Sequence diagram</i>) – obrada akvizicije/depozita	41
Slika 23. Sekvencijski dijagram – obrada fonda / zbirke	42
Slika 24. Sekvencijski dijagram – obrada stvaratelja u nadležnosti državnog arhiva	46
Slika 25. Sekvencijski dijagram – obrada imatelja u nadležnosti državnog arhiva	47
Slika 26. Sekvencijski dijagram – prijava korisnika čitaonice	49
Slika 27. Sekvencijski dijagram – obrada prijava za korištenje gradiva	50
Slika 28. Sekvencijski dijagram – obrada zahtjeva za korištenje gradiva	52
Slika 29. Prototip sučelja: prijava u aplikaciju	54
Slika 30. Prototip sučelja: glavni izbornik i tablični prikaz evidencije.....	54
Slika 31. Prototip sučelja: unos, izmjena/ažuriranje, pregled i ispis	55
Slika 32. Prototip sučelja: statistika	55
Slika 33. Klasni dijagram (eng. <i>Class diagram</i>).....	56
Slika 34. Arhitektura sustava	57
Slika 35. Struktura baze podataka na MySQL serveru.....	58
Slika 36. Primjer strukture - tablica prijavnica u bazi podataka	59
Slika 37. Primjer SQL upita u bazi podataka	59
Slika 38. Primjer okidača nakon izmjene u tablici.....	59

Slika 39. Primjer programskog koda u NetBeans IDE 8.2.....	60
Slika 40. MVC obrazac	61
Slika 41. Primjer uporabe JQuery DataTables za prikaz popisa evidencije	62
Slika 42. Prijava u web aplikaciju.....	63
Slika 43. Poruka prilikom netočne autorizacije	63
Slika 44. Početna stranica i glavni izbornik	64
Slika 45. Korisničke ovlasti	65
Slika 46. Bilježenje akcija korisnika	65
Slika 47. Primjer stranice s formom za unos podataka	66
Slika 48. Primjer stranice s formom za izmjenu/ažuriranje podataka	67
Slika 49. Primjer stranice s formom za pregled i ispis podataka	68
Slika 50. Primjer izgleda ispisa izvještaja – evidencija „dnevnik čitaonice“	68
Slika 51. Primjer izgleda ispisa jednog zapisa iz evidencije „evidencija korisnika“	69
Slika 52. Primjer grafičkog prikaza podataka u obliku <i>pie chart</i>	70
Slika 53. Primjer grafičkog prikaza podataka u obliku <i>2d column chart</i>	70

SAŽETAK

Ovaj rad se temelji na teorijskom i praktičnom djelu razvoja aplikacije za vođenje evidencija državnog arhiva. Kroz teorijski dio objašnjeni su svi pojmovi vezani uz državne arhive te postupci vezani uz vođenje evidencija. U praktičnom je dijelu opisana izrada aplikacije. U razvijenoj su aplikaciji evidencije usklađene su s važećim zakonskim propisima. Aplikacija se nalazi na Internetu, a korisnici pristupaju aplikaciji preko Internet preglednika s bilo koje lokacije. Centraliziranim vođenjem evidencija, podaci iz evidencija dostupni su svim djelatnicima državnog arhiva, a uporabom korisničkih računa i korisničkih ovlasti poštuju se zahtjevi koje nalažu propisi. Aplikacija omogućava vođenje svih propisanih evidencija, a na temelju unesenih podataka generiraju se različite grafičke statistike.

Ključne riječi: *informatizacija arhiva, evidencije u državnim arhivima, otvorene tehnologije, web aplikacija, baza podataka*

SUMMARY

This paper is based on the theoretical and practical part of the application development for registers of the State archives. Throughout the theoretical part, all the archival terms and procedures related to the registers in the Archives are explained. Application development is described throughout the practical part. In the developed application registers and records are coordinated with legal regulations. The application is located on the Internet and users have access through the Internet browser from any location. By centralized management, records from the registers are available to all users (employees of the State Archives) and by using user accounts and management, the requirements prescribed by the legal regulations are respected. The application allows users to keep all the required registers and based on the entered data, various graphical statistics are generated.

Key words: *Archival computerization, registers of State Archives, open technologies, web application, database*